

UAB TAURAGĖS AUTOBUSŲ PARKAS

**Nepriklausomo auditoriaus išvada
bei metinės finansinės ataskaitos už metus,
pasibaigusius 2020 m. gruodžio 31 d.**

2021 m. balandžio mėn.

Klaipėda

UAB TAURAGĖS AUTOBUSŲ PARKAS

Įmonės kodas 179286788, Pramonės g. 30, 72363 Tauragė

TURINYS

Puslapių skaičius

NEPRIKLAUSOMO AUDITORIAUS IŠVADA	2
FINANSINĖ ATSKAITOMYBĖ:	
METINIS PRANEŠIMAS	16
BALANSAS	2
PELNO (NUOSTOLIŲ) ATASKAITA	1
NUOSAVO KAPITALO POKYČIŲ ATASKAITA	2
PINIGŲ SRAUTŲ ATASKAITA	2
AIŠKINAMASIS RAŠTAS	21

NEPRIKLAUSOMO AUDITORIAUS IŠVADA

UAB Tauragės autobusų parkas akcininkams

Išvada dėl finansinių ataskaitų audito

Nuomonė

Mes atlikome UAB Tauragės autobusų parkas (toliau – Bendrovė) finansinių ataskaitų, kurias sudaro 2020 m. gruodžio 31 d. balansas ir tą dieną pasibaigusių metų pelno (nuostolių) ataskaita, pinigų srautų ataskaita, nuosavo kapitalo pokyčio ataskaita, aiškinamasis raštas, įskaitant reikšmingų apskaitos metodų santrauką, auditą.

Mūsų nuomone, pridėtos finansinės ataskaitos visais reikšmingais atžvilgiais parodo tikrą ir teisingą vaizdą apie Bendrovės 2020 m. gruodžio 31 d. finansinę padėtį ir tą dieną pasibaigusių metų finansinius veiklos rezultatus ir pinigų srautus pagal verslo apskaitos standartus, taikomus Lietuvos Respublikoje.

Pagrindas nuomonei pareikšti

Auditą atlikome pagal tarptautinius audito standartus (toliau – TAS). Mūsų atsakomybė pagal šiuos standartus išsamiai apibūdinta šios išvados skyriuje „Auditoriaus atsakomybė už finansinių ataskaitų auditą“. Mes esame nepriklausomi nuo Bendrovės pagal Tarptautinių buhalterijų etikos standartų valdybos išleistą Buhalterijų profesionalų etikos kodeksą (toliau – TBESV kodeksas) ir Lietuvos Respublikos audito įstatymo reikalavimus, susijusius su auditu Lietuvos Respublikoje. Mes taip pat laikomės kitų etikos reikalavimų, susijusių su Lietuvos Respublikos audito įstatymu ir TBESV kodeksu. Mes tikime, kad mūsų surinkti audito įrodymai yra pakankami ir tinkami mūsų nuomonei pagrįsti.

Kita informacija

Kitą informaciją sudaro informacija, pateikta Bendrovės metiniame pranešime, tačiau ji neapima finansinių ataskaitų ir mūsų auditoriaus išvados apie jas. Vadovybė yra atsakinga už kitos informacijos pateikimą.

Mūsų nuomonė apie finansines ataskaitas neapima kitos informacijos ir mes nepateikiame jokios formos užtikrinimo išvados apie ją, išskyrus kaip nurodyta toliau.

Atliekant finansinių ataskaitų auditą, mūsų atsakomybė yra perskaityti kitą informaciją ir apsvarstyti, ar yra reikšmingų neatitikimų informacijai, pateiktai finansinėse ataskaitose, arba mūsų žinioms, pagrįstoms atliktu auditu, ir ar ji yra kitaip reikšmingai iškraipyta. Jeigu remdamiesi atliktu darbu pastebime reikšmingą kitos informacijos iškraipymą, mes turime atskleisti šį faktą. Mes neturime su tuo susijusių pastebėjimų.

Mes taip pat privalome įvertinti, ar Bendrovės metiniame pranešime pateikta finansinė informacija atitinka tų pačių finansinių metų finansines ataskaitas bei ar metinis pranešimas buvo parengtas, laikantis taikomų teisinių reikalavimų. Mūsų nuomone, pagrįsta finansinių ataskaitų audito metu atliktu darbu, visais reikšmingais atžvilgiais:

- Bendrovės metiniame pranešime pateikti finansiniai duomenys atitinka tų pačių finansinių metų finansinių ataskaitų duomenis; ir
- Bendrovės metinis pranešimas buvo parengtas laikantis LR įmonių finansinės atskaitomybės įstatymo reikalavimų

Vadovybės ir už valdymą atsakingų asmenų atsakomybė už finansines ataskaitas

Vadovybė yra atsakinga už šių finansinių ataskaitų parengimą ir teisingą pateikimą pagal Lietuvos Respublikoje galiojančius teisės aktus, reglamentuojančius buhalterinę apskaitą ir finansinę atskaitomybę, ir

verslo apskaitos standartus ir tokią vidaus kontrolę, kokia, vadovybės nuomone, yra būtina finansinėms ataskaitoms parengti be reikšmingų iškreipimų dėl apgaulės ar klaidos.

Rengdama finansines ataskaitas vadovybė privalo įvertinti Bendrovės gebėjimą tęsti veiklą ir atskleisti (jei būtina) dalykus, susijusius su veiklos tęstinumu ir veiklos tęstinumo apskaitos principo taikymu, išskyrus tuos atvejus, kai vadovybė ketina likviduoti Bendrovę ar nutraukti veiklą arba neturi kitų realių alternatyvų, tik taip pasielgti.

Už valdymą atsakingi asmenys privalo prižiūrėti Bendrovės finansinių ataskaitų rengimo procesą.

Auditoriaus atsakomybė už finansinių ataskaitų auditą

Mūsų tikslas yra gauti pakankamą užtikrinimą dėl to, ar finansinės ataskaitos kaip visuma nėra reikšmingai iškreiptos dėl apgaulės ar klaidos, ir išleisti auditoriaus išvadą, kurioje pateikiama mūsų nuomonė. Pakankamas užtikrinimas – tai aukšto lygio užtikrinimas, o ne garantija, kad reikšmingą iškreipimą, jeigu jis yra, visada galima nustatyti per auditą, kuris atliekamas pagal TAS. Iškreipimai, kurie gali atsirasti dėl apgaulės ar klaidos, laikomi reikšmingais, jeigu galima pagrįstai numatyti, kad atskirai ar kartu jie gali turėti didelės įtakos vartotojų ekonominiams sprendimams, priimamiems remiantis finansinėmis ataskaitomis.

Atlikdami auditą pagal TAS, viso audito metu priėmėme profesinius sprendimus ir laikėmės profesinio skepticizmo principo. Mes taip pat:

- Nustatėme ir įvertinome finansinių ataskaitų reikšmingo iškreipimo dėl apgaulės arba klaidų riziką, suplanavome ir atlikome procedūras kaip atsaką į tokią riziką ir surinkome pakankamų tinkamų audito įrodymų mūsų nuomonei pagrįsti. Reikšmingo iškreipimo dėl apgaulės neaptikimo rizika yra didesnė nei reikšmingo iškreipimo dėl klaidų neaptikimo rizika, nes apgaule gali būti sukčiavimas, klastojimas, tyčinis praleidimas, klaidingas aiškinimas arba vidaus kontrolių nepaisymas.
- Supratome su auditu susijusias vidaus kontroles, kad galėtume suplanuoti konkrečiomis aplinkybėmis tinkamas audito procedūras, o ne tam, kad galėtume pareikšti nuomonę apie Bendrovės vidaus kontrolės veiksmingumą.
- Įvertinome taikomų apskaitos metodų tinkamumą ir vadovybės atliktų apskaitinių vertinimų bei su jais susijusių atskleidimų pagrįstumą.
- Padarėme išvadą dėl taikomo veiklos tęstinumo apskaitos principo tinkamumo ir dėl to, ar, remiantis surinktais įrodymais, egzistuoja su įvykiais ar sąlygomis susijęs reikšmingas neapibrėžtumas, dėl kurio gali kilti reikšmingų abejonių dėl Bendrovės gebėjimo tęsti veiklą. Jeigu padarome išvadą, kad toks reikšmingas neapibrėžtumas egzistuoja, auditoriaus išvadoje privalome atkreipti dėmesį į susijusius atskleidimus finansinėse ataskaitose arba, jeigu tokių atskleidimų nepakanka, turime modifikuoti savo nuomonę. Mūsų išvados pagrįstos audito įrodymais, kuriuos surinkome iki auditoriaus išvados datos. Tačiau, būsimi įvykiai ar sąlygos gali lemti, kad Bendrovė negalės toliau tęsti savo veiklos.
- Įvertinome bendrą finansinių ataskaitų pateikimą, struktūrą ir turinį, įskaitant atskleidimus, ir tai, ar finansinėse ataskaitose pateikti pagrindžiantys sandoriai ir įvykiai taip, kad atitiktų teisingo pateikimo koncepciją.

Mes, be visų kitų dalykų, privalome informuoti už valdymą atsakingus asmenis apie audito apimtį ir atlikimo laiką bei reikšmingus audito pastebėjimus, įskaitant svarbius vidaus kontrolės trūkumus, jeigu juos nustatėme audito metu.

Atestuota auditorė Nijolė Zibalienė
Auditoriaus pažymėjimo Nr. 000332
UAB „Optimus auditus“
Audito įmonės pažymėjimo Nr. 001382



2021 m. balandžio 12 d.
Bijūnų g. 8, Klaipėda, Lietuvos Respublika

Patvirtinta
Tauragės rajono savivaldybės administracijos
direktoriaus 2021 m. _____ d. įsakymu Nr. _____



**UŽDAROSIOS AKCINĖS BENDROVĖS
TAURAGĖS AUTOBUSŲ PARKO 2020 M.
METINIS PRANEŠIMAS**

Sudarymo data: 2021 m. kovo 29 d.

Tauragė, 2021

TURINYS

BENDROJI DALIS	3
Ataskaitinis laikotarpis	3
Bendrovės kontaktiniai duomenys.....	3
Bendrovės vykdoma veikla	3
Bendrovės veiklos tikslas ir strategija	4
BENDROVĖS ORGANIZACINĖ STRUKTŪRA IR VALDYMAS	4
BENDROVĖS VEIKLOS VYKDYMO RODIKLIAI	6
Bendrovės transporto priemonių analizė	6
Vietinio reguliaraus susisiekimo autobusų maršrutų analizė	8
Tolimojo reguliaraus susisiekimo autobusų maršrutų analizė.....	9
Užsakomųjų reisų analizė	9
Autobusų stoties veiklų analizė	10
Personalo pokyčių analizė	10
BENDROVĖS FINANSINIAI RODIKLIAI	11
BENDROVĖS VIEŠŪJŲ PIRKIMŲ ANALIZĖ.....	13
BENDROVĖS VEIKLOS PLANAI IR PROGNOZĖS	15

BENDROJI DALIS

Ataskaitinis laikotarpis

UAB Tauragės autobusų parko (toliau - Bendrovė) metinis pranešimas parengtas už laikotarpį nuo 2020 m. sausio 1 d. iki 2020 m. gruodžio 31 d.

2020-ųjų metų metinis pranešimas parengtas vykdant Lietuvos Respublikos įmonių finansinės atskaitomybės bei Lietuvos Respublikos akcinių bendrovių įstatymų nuostatas bei kitais atsižvelgiant į UAB Tauragės autobusų parko 2020-ųjų metų analitinius rezultatus, statistinius duomenis.

Bendrovės kontaktiniai duomenys

Bendrovės teisinė forma ir pavadinimas	Uždaroji akcinė bendrovė Tauragės autobusų parkas
Įregistravimo data	1992 m. kovo 27 d.
Registro tvarkytojas	Valstybės įmonė Registrų centras
Įmonės kodas	179286788
PVM mokėtojo kodas	LT792867811
Buveinės adresas	Pramonės g. 30, 72363 Tauragė
Telefono numeris	(8 446) 61 454
Elektroninis paštas	info@tauragesautobusai.lt
Interneto svetainės adresas	http://www.tauragesautobusai.lt

2020 m. gruodžio 31 d. Bendrovė dukterinių ir asocijuotųjų įmonių ir pagal jungtinės veiklos (partnerystės) sutartį kontroliuojamų įmonių neturėjo. Taip pat neturėjo ir neturi savarankiškų filialų ir atstovybių.

Bendrovės įstatinis kapitalas yra 495 621 eurai 44 centai, kurį sudaro 17 114 vnt. paprastųjų vardinių akcijų, kurių kiekvienos nominali vertė – 28,96 euro. Visos Bendrovės akcijos yra apmokėtos. Bendrovės įstatuose akcininkams nėra nurodyta jokių apribojimų dėl akcijų suteikiamų teisių ar specialiųjų valdymo teisių. Pati Bendrovė neturi įsigijusi nuosavų akcijų. 2020 m. gruodžio 31 d. Bendrovė nėra išleidusi jokių konvertuojamųjų vertybinių popierių, keičiamųjų vertybinių popierių ar garantinių vertybinių popierių, taip pat neturi neapmokėtų įsigijimo teisių ar įsipareigojimų padidinti akcinį kapitalą.

Bendrovės vykdoma veikla

Bendrovės pagrindinė veikla – keleivių vežimas autobusais vietinio (miesto ir priemiestinio) bei tolimojo reguliaraus susisiekimo kelių transporto maršrutais, kai keleiviai vežami nustatytu dažnumu ir maršrutais, kelionės metu paimant ir išleidžiant keleivius tam tikslui nustatytose stotelėse, laikantis iš anksto nustatytų tvarkaraščių ir tarifų.

Bendrovės kita veikla – autobusų nuoma užsakomaisiais maršrutais bei specialiais reisais, tarpininkavimo (bilietų pardavimas), siuntų gabenimas autobusais, bagažo saugojimo, transporto priemonių techninė priežiūra ir remontas, teritorijos nuomos ir kt. veiklos susijusios su įmonės teikiamomis paslaugomis.

Bendrovė teikia keleivių vežimo paslaugas ir gauna pajamas už parduotus keleiviams bilietus ir kompensacijas už transporto lengvatas, kompensacijas už visuomenei suteiktas būtinas paslaugas aptarnaujant nuostolingus maršrutus, taip pat keleivių vežimo nemokamai miesto ir priemiesčio maršrutais. Šioms paslaugoms teikti Bendrovė turi Savivaldybės ir Lietuvos transporto saugos administracijos išduotas licencijas. Bendrovė gali vykdyti ir kitą Lietuvos Respublikos įstatymų nedraudžiamą ūkinę komercinę veiklą. Licencijuojama veikla vykdoma tik gavus visus reikalingus leidimus ir licencijas.

Bendrovės veiklos tikslas ir strategija

Bendrovės veiklos tikslas – užtikrinti kokybišką keleivių vežimą autobusais vietinio (miesto ir priemiesčio), tolimojo ir tarptautiniais (užsakomaisiais) maršrutais, siekti Bendrovės veiklos eksploatacinių ir ekonominių rodiklių teigiamos dinamikos, mažinti oro taršą mieste, dalyvauti Rajono savivaldybės organizuojamuose maršrutų aptarnavimo konkursuose. O taip pat siekti pelno, efektyviai ir produktyviai vykdant bei vystant ūkinę-komercinę veiklą, racionaliai naudoti Bendrovės turtą bei kitus išteklius, siekti dirbti rentabiliai.

Pagrindinė strategija – autobusų parko atnaujinimas pakeičiant senas transporto priemones į naujas ir ekologiškas transporto priemones, keleivių apskaitos elektroninės sistemos įdiegimas, kaštų mažinimas, efektyvus resursų naudojimas teikiant paslaugas.

BENDROVĖS ORGANIZACINĖ STRUKTŪRA IR VALDYMAS

Bendrovės steigėja yra Tauragės rajono savivaldybės taryba, visos akcijos 100 procentų nuosavybės teise priklauso Tauragės rajono savivaldybės tarybai.

Bendrovės valdybą sudaro 5 nariai:

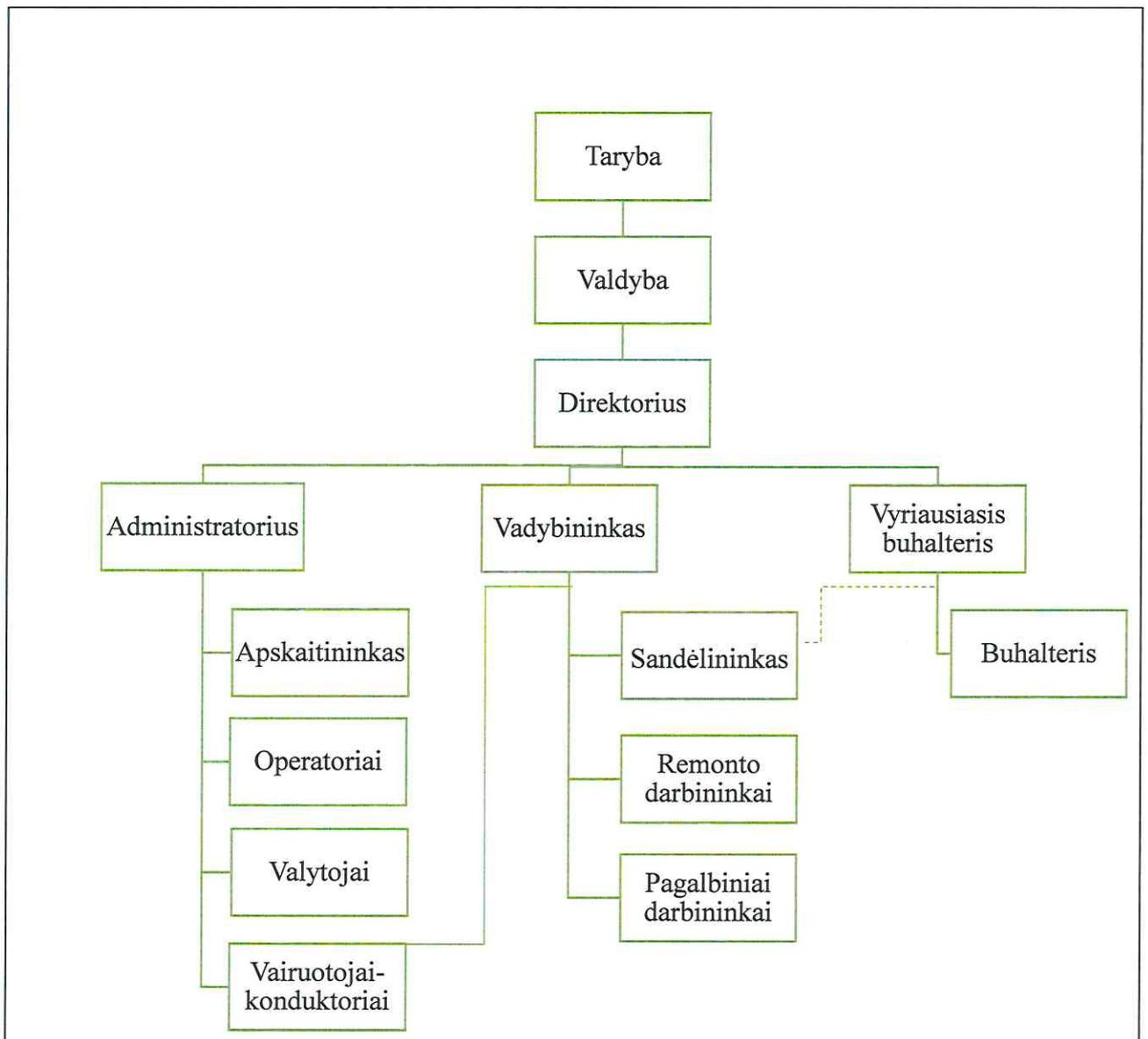
1. Andžela Jakienė, nepriklausoma narė (valdybos pirmininkė) – Užimtumo tarnyba prie LR Socialinės apsaugos ir darbo ministerijos Klaipėdos klientų aptarnavimo departamento patarėja;
2. Marijana Juškienė, nepriklausoma narė – šiuo metu nedirba;
3. Egidijus Jurgilas, nepriklausomas narys – UAB „Ekonovus“ Tauragės ir Šakių padalinių vadovas;
4. Nedas Budginas, nepriklausomas narys – UAB Tauragės butų ūkis direktoriaus pavaduotojas;

5. Tadas Pauparis, valstybės tarnautojas – Tauragės rajono savivaldybės Architektūros ir geodezijos skyriaus vedėjas.

Bendrovės vadovas, kaip vienasmenis valdymo organas, yra direktorius Rimantas Martinavičius. Direktoriaus pareigas eina nuo 1992 m. sausio 27 d. Taip pat yra Lietuvos nacionalinės vežėjų automobiliais asociacijos „Linava“ viceprezidentas keleiviniam transportui, keleivinio transporto tarybos pirmininkas.

UAB Tauragės autobusų parko organizacinė struktūra ir valdymas patvirtinti Bendrovės valdybos 2020 m. spalio 27 d. nutarimu (protokolas Nr. 7-4).

1 pav. UAB Tauragės autobusų parkas valdymo schema



Bendrovėje veikia darbuotojų profesinė sąjunga, kurioje yra 34 nariai. Nuo 2019 metų veikianti kolektyvinė sutartis, pasirašyta tarp darbdavio ir bendrovės darbuotojų kolektyvo, apibrėžia darbo, darbo apmokėjimo ir kitas socialines bei ekonomines sąlygas.

BENDROVĖS VEIKLOS VYKDYMO RODIKLIAI

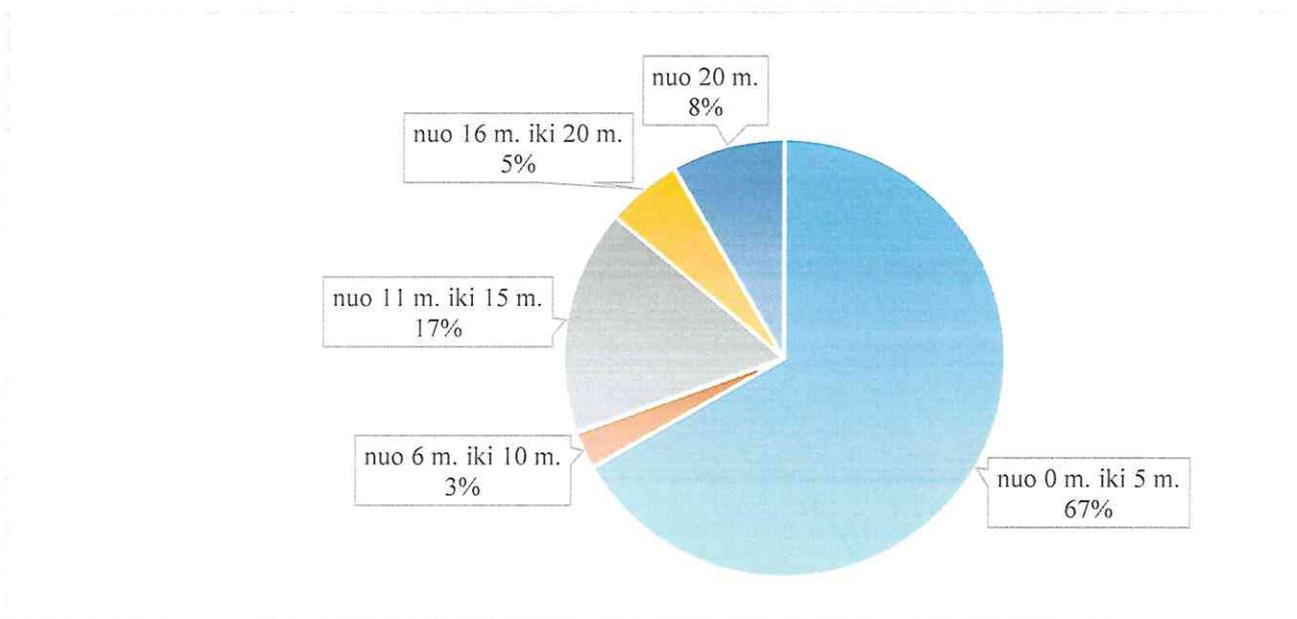
Bendrovės transporto priemonių analizė

Ataskaitinio laikotarpio pabaigoje Bendrovėje buvo 36 autobusai: 22 autobusai skirti miesto ir priemiesčio maršrutams, 14 – tolimojo reguliaraus susisiekimo maršrutams. Visi Bendrovės autobusai yra naudojami užsakomiesiems reisams pagal poreikį. Visų Bendrovės turimų autobusų vidutinis amžius – 6,63 metai (2019 m. – 6,4 m.).

Per 2020 metus Bendrovė įsigijo 3 naujus žemagrindžius elektrinius autobusus, pagal projektą „Tauragės miesto viešojo susisiekimo parko transporto priemonių atnaujinimas“. Bendra projekto vertė 1 020 970 Eur (be PVM), kuris finansuotas Europos Sąjungos paramos lėšomis pagal priemonę 04.5.1-TID-R-518 „Vietinio susisiekimo viešojo transporto priemonių parko atnaujinimas“ bei Tauragės rajono savivaldybės biudžeto lėšomis.

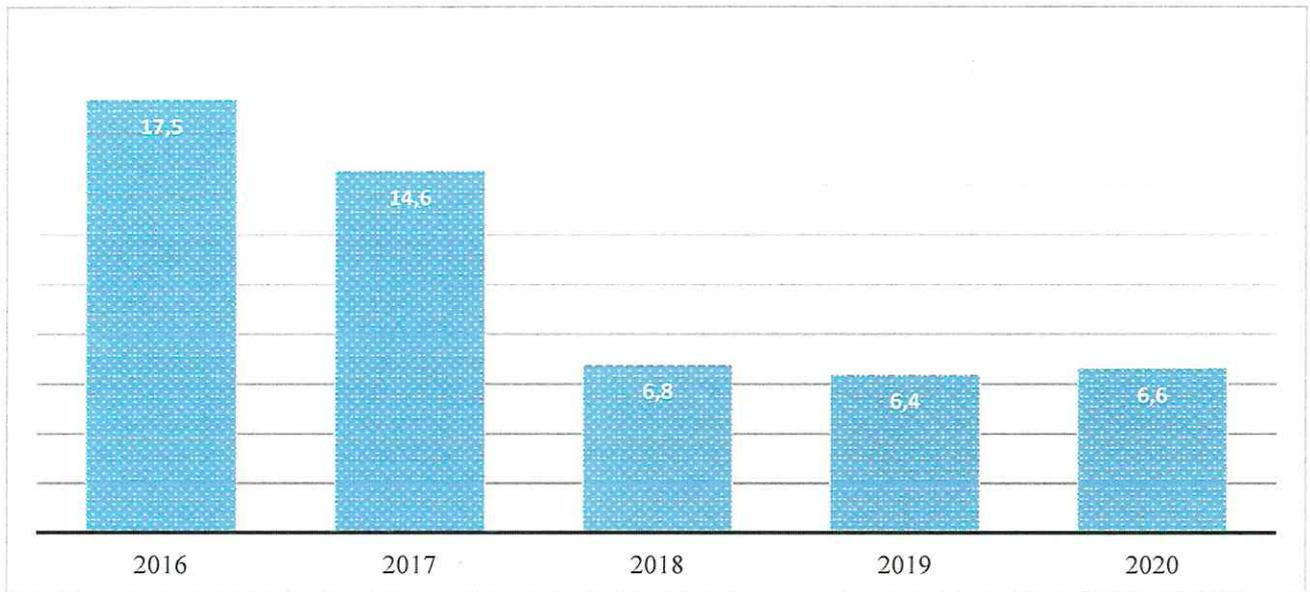
2021 m. kovo 19 d. pasirašyta sutartis dėl dar dvejų naujų žemagrindžių elektrinių autobusų įsigijimo. Autobusų pristatymo terminas 10 mėnesių nuo sutarties sudarymo dienos. Autobusai įsigijami pagal projektą „Tauragės miesto viešojo susisiekimo parko transporto priemonių atnaujinimas“, kuris finansuojamas Europos Sąjungos paramos lėšomis pagal priemonę 04.5.1-TID-R-518 „Vietinio susisiekimo viešojo transporto priemonių parko atnaujinimas“ bei Tauragės rajono savivaldybės biudžeto lėšomis.

1 diagrama. Autobusų pasiskirstymas pagal eksploatavimo trukmę nuo pagaminimo datos



Per penkerius metus atnaujinant Bendrovės turimas transporto priemones, vidutinis amžius sumažėjo 10,87 metų. 2016 m. vidutinis turimų autobusų amžius buvo 17,5 m., o 2020 metais jis siekė tik 6,6 metus.

2 diagrama. Autobusų amžiaus pokytis 5-rių metų laikotarpyje



Autobusams keliami aukšti saugumo reikalavimai – techninė apžiūra atliekama du kartus per metus (kas pusmetį), mokamas kelių mokestis (išsigyjamos kelių e. vinjetės), autobusai draudžiami privalomuoju civilinės atsakomybės draudimu bei Kasko draudimu.

1 lentelė. Autobusų skaičius pagal gamybinę markę

Eil. Nr.	Autobuso gamybinė markė	Autobusų skaičius, vnt.
1.	Solaris	1
2.	Volvo	5
3.	Neoplan	4
4.	Mercedes Benz	5
5.	Iveco	7
6.	Temsa	10
7.	Tekaydinlar	1
8.	Scania	1
9.	Isuzu	2
	Iš viso	36

UAB Tauragės autobusų parkas pagal Paslaugų teikimo sutartis su Tauragės miesto mokyklomis eksploatuoja keturis mokyklinius autobusus: VW Crafter Altas, Mercedes-Benz Sprinter Altas ir 2 Iveco 50C15.

Bendrovės autobusai yra M3 klasės saugūs ir ekologiški, atitinkantys Euro-6 reikalavimus. Juose sumontuota autonominė šildymo ir vėdinimo įranga, taip pat informacinės švieslentės bei vaizdo kameros, veikia bevielės ryšys. Autobusai pritaikyti žmonėms su negalia, juose įmontuoti

elektriniai keltuvai. Transporto priemonės patogios keleiviams, pritaikytos vietinio (miesto ir priemiestinio) bei tolimojo reguliaraus susisiekimo maršrutams.

Autobusų techninei būklei užtikrinti, autobusai remontuojami Bendrovės remonto bare. Remontas vykdomas operatyviai, tai įrodo geras maršrutų įvykdymo procentas.

Siekiant gerinti paslaugų kokybę ir didinti gaunamas pajamas, Bendrovėje sistemingai atliekami tyrimai, susiję su keleivių srautu, atliekama autobusų apkrovimo analizė, sprendžiami maršrutų optimizavimo variantai. Atliekamų tyrimų rezultatai rodo, kad UAB Tauragės autobusų parko aptarnaujami autobusų maršrutai yra sudaryti pakankamai racionaliai ir jie keičiami/koreguojami nežymiai.

Vietinio reguliaraus susisiekimo autobusų maršrutų analizė

Vietinio (miesto ir priemiestinio) reguliaraus susisiekimo autobusų maršrutai yra organizuojami pagal su Tauragės rajono savivaldybės administracija pasirašytą 2017 m. rugsejo 7 d. Viešųjų paslaugų teikimo sutartį. Pagal Tauragės rajono savivaldybės tarybos 2019 m. spalio 23 d. sprendimą Nr. 1-332 visais Tauragės rajono savivaldybės vietinio reguliaraus susisiekimo maršrutų autobusais keleiviai vežti nemokamai švenčių ir kitomis dienomis. Vadovaujantis Tauragės rajono savivaldybės tarybos 2020 m. liepos 29 d. sprendimu Nr.1-231 nuo 2020 m. rugpjūčio 1 d. visi keleiviai Tauragės rajono savivaldybės tarybos patvirtintais visuomenei būtiniais vietinio reguliaraus susisiekimo autobusų maršrutais vežami nemokamai.

Bendrovė, parinkdama mažesnės ar didesnės talpos autobusus maršrutuose, vadovavosi keleivių srautų dinamikos tyrimais.

Per 2020 m. Bendrovė Tauragės mieste ir rajone aptarnavo 3 miesto bei 39 priemiesčio maršrutus. Bendra visų atliktų maršrutų rida sudarė 472,72 tūkst. km. Iš viso vietinio reguliaraus susisiekimo autobusų maršrutais vežta 265,44 tūkst. keleivių.

2020 metais vykdant Tauragės miesto Darna judumo plano įgyvendinimą vietinio (miesto) reguliaraus susisiekimo maršrutuose reisų skaičius didėjo 1,5 karto.

Per 2020 m. miesto maršrutų reisų įvykdymas 99,99 proc. (2019 m. – 99,98 proc.), priemiestinių maršrutų – 99,95 proc. (2019 m. – 99,96 proc.).

2 lentelė. Vietinio reguliaraus susisiekimo autobusų maršrutais analizė

	2020 m.	2019 m.	Pokytis
Metinė rida, tūkst. km	472,72	519,74	-47,02
miesto maršrutais	121,93	59,93	61,99
priemiesčio maršrutais	350,79	459,81	-109,01
Pervežta keleivių, tūkst.	265,44	419,36	-153,93
miesto maršrutais	111,56	135,74	-24,18
priemiesčio maršrutais	153,88	283,62	-129,75

Pajamos, tūkst. Eur	193,31	311,06	-117,75
pajamos iš pervežimų mieste, tūkst. Eur	46,40	46,60	-0,20
pajamos iš pervežimų priemiestyje, tūkst. Eur	146,92	264,47	-117,55
Kompensacija, tūkst. Eur	288,22	80,58	207,64
Pajamos ir kompensacijos iš viso, tūkst. Eur	481,53	391,64	89,89
Sąnaudos iš viso, tūkst. Eur	464,28	572,71	-108,43
miesto pervežimų sąnaudos, tūkst. Eur	108,11	76,95	31,16
priemiesčio pervežimų sąnaudos, tūkst. Eur	356,17	495,76	-139,59
Pajamos iš pervežimų vietinio susisiekimo maršrutuose, Eur/1 km	0,4089	0,5985	-0,1896
Kompensacija, Eur/1 km	0,6097	0,1550	0,4547
Sąnaudos reguliariuose maršrutuose, Eur/1 km	0,9821	1,1019	-0,1198

Tolimojo reguliaraus susisiekimo autobusų maršrutų analizė

Per 2020 m. Bendrovė aptarnavo 9 tolimojo reguliaraus susisiekimo autobusų maršrutus. Bendra visų atliktų maršrutų rida sudarė 702,54 tūkst. km. Tarpvietinio maršrutų įvykdymas – 99,58 proc. Viso tolimojo reguliaraus susisiekimo autobusų maršrutais vežta 105,17 tūkst. keleivių.

Per 2020 m. tolimojo susisiekimo maršrutų reisų įvykdymas 99,58 proc. (2019 m. – 99,17 proc.).

3 lentelė. Tolimojo reguliaraus susisiekimo autobusų maršrutais analizė

	2020 m.	2019 m.	Pokytis
Metinė rida, tūkst. km	702,54	954,01	-251,47
Pervežta keleivių, tūkst.	105,17	193,75	-88,58
Pajamos, tūkst. Eur	335,63	626,71	-291,08
Sąnaudos iš viso, tūkst. Eur	374,54	528,40	-153,86
Pajamos iš pervežimų tolimojo susisiekimo maršrutuose, Eur/1 km	0,4777	0,6569	-0,1792
Sąnaudos reguliariuose maršrutuose, Eur/1 km	0,5331	0,5539	-0,0207

Užsakomųjų reisų analizė

Bendrovė turi visas galimybes papildomai teikti užsakomuosius reisu, ne tik Lietuvoje, bet ir tarptautiniais užsakymais. Užsakovams teikiamos kokybiškos paslaugos, tenkinant jų norus, teikiant norimų dydžių autobusus. Iš Bendrovės praktikos, teigtina, jog daugėja mažesnių grupių vežimai, tačiau turimi keli didelės talpos autobusai pilnai patenkina Bendrovės poreikius.

Bendrovė pagal sudarytas sutartis su Tauragės miesto mokyklomis teikia mokinių pavėžėjimo paslaugą mokykliniais (geltonaisiais) autobusiukais bei jų eksploatavimą.

4 lentelė. Užsakomųjų reisų analizė

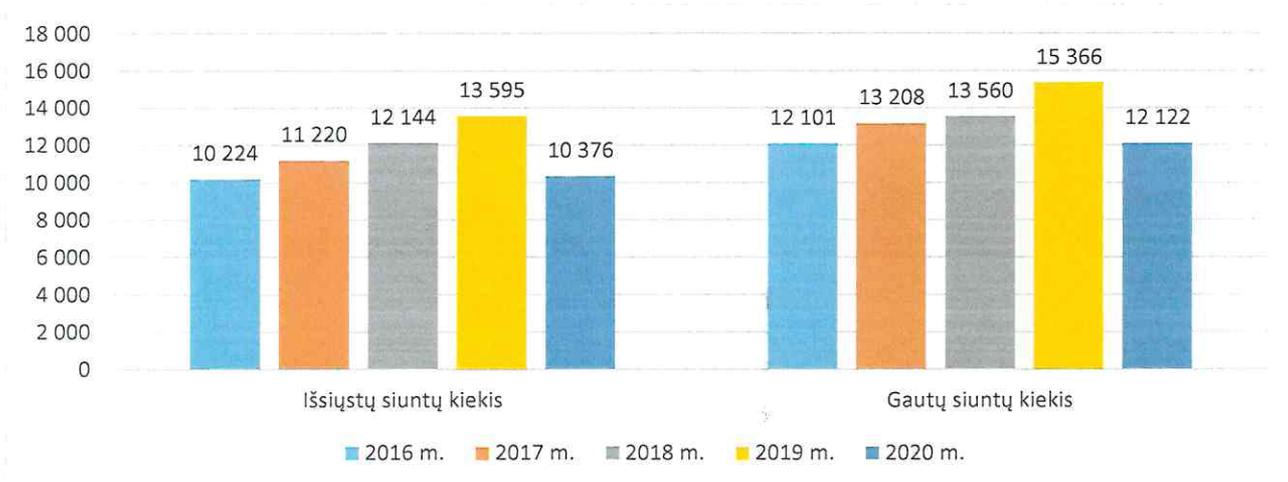
	2020 m.	2019 m.	Pokytis
Metinė rida, tūkst. km	85,52	139,94	-54,42

Pajamos, tūkst. Eur	71,52	124,27	-52,75
Sąnaudos iš viso, tūkst. Eur	48,02	100,72	-52,70
Pajamos, Eur/1 km	0,8362	0,8880	-0,0518
Sąnaudos, Eur/1 km	0,5614	0,7197	-0,1583

Autobusų stoties veiklų analizė

Autobusų stotyje teikiamos tokios paslaugos: prekiaujama einamais ir išankstiniais tolimojo reguliaraus susisiekimo autobusų maršrutų bilietais, galima įsigyti terminuotus mėnesinius bilietus, teikiamos siuntų gabenimo autobusais, bagažo saugojimo paslaugos, bei teikiama informacija apie visus atvykstančius ir išvykstančius maršrutus. Kiekvienas atvykstantis arba išvykstantis autobusas registruojamas, surenkama informacija apie maršrutų nutraukimą ir nurodoma nutraukimo priežastis. Autobusų stotyje už visas teikiamas paslaugas galima atsiskaityti ne tik grynaisiais pinigais, bet ir mokėjimo kortelėmis.

3 diagrama. Siuntų apyvarta autobusų stotyje, vnt.



2020 metais buvo priimta išsiuntimui 10 376 siuntų į įvairius Lietuvos miestus (2019 metais – 13 595 siuntų). Iš kitų autobusų stočių gautos 12 122 vnt. siuntos (2019 m. – 15 366 siuntos).

Autobusų stotyje teikiamų paslaugų rodiklių mažėjimui įtakos turėjo šalies teritorijoje paskelbta ekstremali situacija. Per 2020 metus išsiunčiamų siuntų skaičius sumažėjo 23,7 proc., gautos siuntos mažėjo 21,1 proc. Vertinant ankstesnius laikotarpius, matoma, kad sumažėjo ir tarptautinių siuntų apimtys. Per 2020 m. buvo priimti 528 vnt. bagažai saugojimui (2019 m. – 1 090).

Per 2020 m. kasoje parduota autobusų bilietų už 70 955 Eur (2019 m. – už 140 660 Eur).

Personalo pokyčių analizė

Per 2020-uosius metus priimta į darbą – 7 darbuotojai (2019 m. – 12), atleista iš darbo – 6 darbuotojai (2019 m. – 10). Darbuotojų kaitą lėmė darbuotojų išėjimas į pensiją, struktūriniai pokyčiai, mirus darbo sutarties šaliai – fiziniam asmeniui, bei kitos priežastys susijusios su COVID-19 pandemine situacija.

UAB Tauragės autobusų parko personalą 2020 m. gruodžio 31 dienai sudarė 56 darbuotojai, iš jų autobusų vairuotojai-konduktoriai – 66 proc., aptarnaujantis personalas – 11 proc., remonto darbininkai – 7 proc., pagalbinių darbuotojai – 4 proc., administracija ir vadovai – 9 proc. 2020 metų vidutinis darbuotojų darbo užmokestis 1 230 Eur. Vairuotojų vidutinis darbo užmokestis 2020 metais 1 162 Eur. Bendrovės darbuotojų amžiaus vidurkis – 54 metai.

5 lentelė. Vidutinis darbuotojų skaičius ir darbo užmokesčio fondo lėšos (neįvertinus gautų subsidijų)

Darbuotojų grupė	Darbuotojų skaičius, vnt.		Darbo užmokesčio fondas, Eur	
	2020 m.	2019 m.	2020 m.	2019 m.
<i>Visi darbuotojai</i>	<i>56</i>	<i>55</i>	<i>734 865</i>	<i>770 427</i>
Vadovai	2	2	73 720	72 244
Administracija	3	3	54 956	61 630
Aptarnaujantis personalas	6	6	77 793	81 500
Remonto darbininkai	4	5	65 029	66 669
Pagalbiniai darbuotojai	4	3	31 649	26 070
Autobusų vairuotojai-konduktoriai	37	36	428 558	459 422
Žalos atlyginimas dėl profesinės ligos	3	3	3 160	2 892

Pasikeitus techninėms ekonominėms, organizacinėms sąlygoms, didėjant konkurencijai, rinka reikalauja vis didesnės personalo kvalifikacijos. Bendrovę tobulėti skatina ir neišvengiamai spartėjančios technikos naujovės bei aplinkos pokyčių tempai. Todėl Bendrovė siekdama aukštesnės darbo kokybės, norėdama sukurti sėkmingai dirbančią ir perspektyvią organizaciją, supranta mokymosi ir kvalifikacijos tobulinimo reikšmę. Bendrovės darbuotojai nuolatos dalyvauja mokymo ir kvalifikacijos kėlimo programose, seminaruose, taip pat yra skatinami savarankiškai tobulėti.

BENDROVĖS FINANSINIAI RODIKLIAI

2020 metus Bendrovė baigė pelningai. Grynas 2020 metų Bendrovės pelnas sudarė 81 298 Eur. Pagal 2020 m. gruodžio 31 d. duomenis Bendrovės nepaskirstytas nuostolis ataskaitinio laikotarpio pabaigoje sudarė 206 068 Eur.

Bendrovės 2020 metų rezultatui įtakos turėjo:

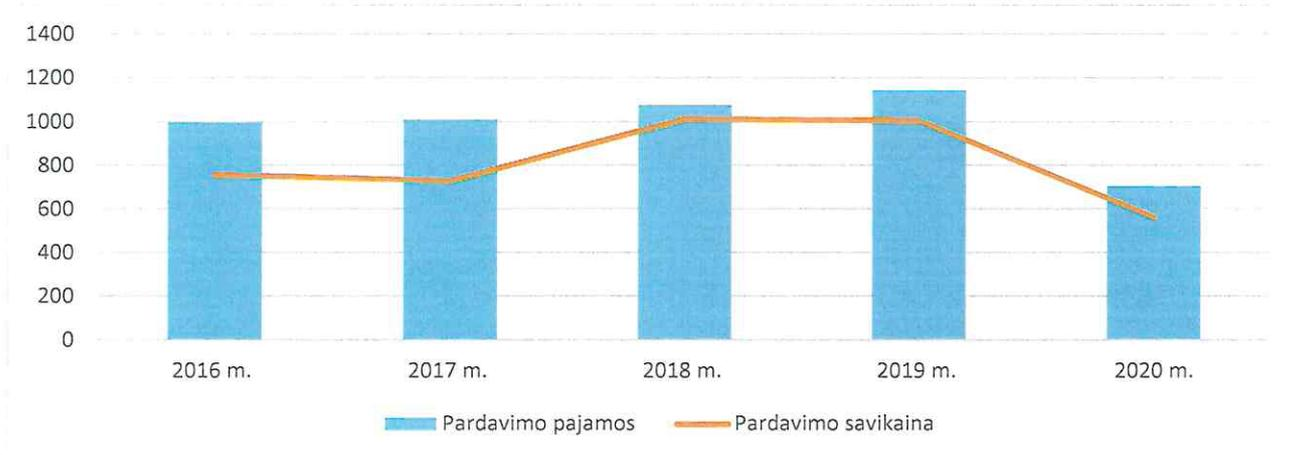
1. Iš Užimtumo tarnybos, kaip Vyriausybės parama verslui, gauta subsidija darbo užmokesčio sąnaudoms kompensuoti;
2. Iš Tauragės rajono savivaldybės administracijos gautos lėšos UAB Tauragės autobusų parko patiriamiems nuostoliams dėl COVID-19 pandemijos;
3. Pagal 2017 m. rugsėjo 7 d. pasirašytos Viešųjų paslaugų sutarties su Tauragės rajono savivaldybės administracija įkainio už 1 km ridą didėjimas;

4. Iš kitų bendrovės veiklų, t. y. vairuotojų nuomos, mokinių pavėžėjimo mokykliniais autobusais, garažo paslaugų, uždirbtas pelnas.

2020 metais UAB Tauragės autobusų parkas pardavimo pajamos sudarė 704 781 Eur, t. y. 38,3 proc. mažiau nei 2019 metais, tai įtakojo dėl COVID-19 pandemijos visiškai Bendrovės veiklų stabdymas 2020 m. kovo-gegužės mėnesiais, dėl LR Vyriausybės įvestų ribojimų mažinamas reisų skaičius, kai kurių tolimojo reguliaraus susisiekimo maršrutų stabdymas bei sumažėjęs keleivių srautas.

Pardavimo savikaina 2020 metais sudarė 562 076 Eur, arba 443 216 Eur mažiau nei 2019 metais. Daugiausiai iš pardavimo savikainos dėl naujai įsigytų elektrinių autobusų didėjo nusidėvėjimo sąnaudos. Bendrą savikainos mažėjimą per 2020 metus lėmė gautos subsidijos darbo užmokesčio sąnaudoms kompensuoti, vietinio susisiekimo nuostolingų maršrutų atlygio už 1 km didėjimas, kurio suma mažinamos patirtos sąnaudos.

4 diagrama. Pardavimo pajamų ir savikainos dinamika 2016-2019 m., tūkst. Eur



Žemiau pateikiama UAB Tauragės autobusų parko pajamų ir sąnaudų analizė pagal vykdomas veiklas bei patirtas sąnaudas.

6 lentelė. Pajamų ir sąnaudų analizė

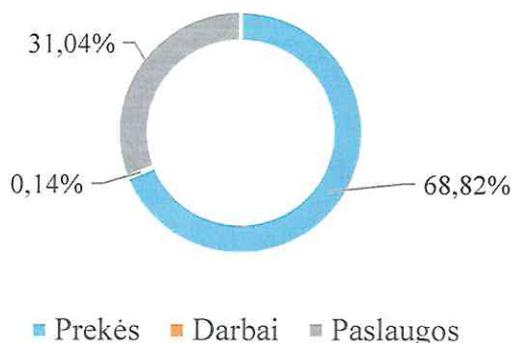
Pajamos	2020 m.	2019 m.	Pokytis, Eur	Pokytis, proc.
Keleivių pervežimų pajamos	528 946	937 772	-408 826	-43,60
Užsakomųjų maršrutų pajamos	106 166	124 271	-18 105	-14,57
Autobusų stoties veiklų pajamos	44 095	60 358	-16 263	-26,94
Garažo paslaugų pajamos	25 574	20 557	5 017	24,41
Baudų, delspinigių pajamos	2 449	10 241	-7 792	-76,09
Pajamos iš viso	707 230	1 153 199	-445 969	-38,67
Pardavimo savikainos sąnaudos	1 061 864	1 072 549	-10 685	-1,00
Darbo užmokesčio ir soc. draudimo sąnaudos	518 638	554 239	-35 601	-6,42
Nusidėvėjimas	308 402	161 788	146 614	90,62
Degalai	148 976	240 233	-91 257	-37,99
Medžiagos, atsarginės dalys, padangos ir kt.	39 063	52 369	-13 306	-25,41
Kitos sąnaudos	22 660	28 289	-5 629	-19,90
Autobusų stoties veiklų, vykdomų paslaugų sąnaudos	24 125	35 631	-11 506	-32,29

Bendrosios ir administracinės sąnaudos	360 916	387 322	-26 406	-6,82
Administracijos darbo užmok. ir soc. draudimo sąnaudos	216 227	216 187	40	0,02
Atostoginių kaupiniai su mokesčiais	5 037	4 403	634	14,40
Ilgalaikio mat. turto nusidėvėjimo sąnaudos	24 859	26 150	-1 291	-4,94
Žemės nuomos mokesčio sąnaudos	1 448	1 798	-350	-19,47
Draudimo sąnaudos	34 838	38 920	-4 082	-10,49
Kitos bendrosios ir administracinės sąnaudos	76 843	97 666	-20 823	-21,32
Veiklos mokesčių sąnaudos	1 664	2 198	-534	-24,29
Kt. veiklos sąnaudos	0	0	0	0,00
Finansinės sąnaudos	26 671	30 090	-3 419	-11,36
Palūkanų už lizingą ir paskolą sąnaudos	26 666	30 035	-3 369	-11,22
Baudos, delspinigiai	5	45	-40	-88,89
Neigiama valiutos kurso pasikeitimo įtaka	0	10	-10	-100,00
Sąnaudos iš viso	1 449 451	1 489 961	-40 510	-2,72
<i>Nuostolingų maršrutų kompensavimas</i>	<i>-288 220</i>	<i>-80 583</i>	<i>-207 637</i>	<i>257,67</i>
<i>Perduoto ilgalaikio turto eksploatavimo kompensavimas</i>	<i>-131 576</i>	<i>-216 671</i>	<i>85 095</i>	<i>-39,27</i>
<i>Subsidijos mažinančios nusidėvėjimo sąnaudas</i>	<i>-146 380</i>	<i>0</i>		
<i>Subsidijos mažinančios darbo užmokesčio sąnaudas</i>	<i>-200 438</i>	<i>0</i>		
<i>Subsidijos apsaugos priemonėms</i>	<i>-1 151</i>	<i>0</i>		
<i>Nuostolio dėl COVID-19 pandemijos kompensavimas</i>	<i>-59 519</i>	<i>0</i>		
Sąnaudos po gautų kompensacijų ir subsidijų, iš viso	622 167	1 192 707	-570 540	-47,84
Pelno mokesčio sąnaudos	3 765	0	3 765	-
Pelnas (nuostoliai)	81 298	-39 508	120 806	-305,78

BENDROVĖS VIEŠŪJŲ PIRKIMŲ ANALIZĖ

Vykdydama viešuosius pirkimus, Bendrovė vadovaujasi Lietuvos Respublikos Viešųjų pirkimų įstatymu, Viešųjų pirkimų tarnybos direktoriaus 2017 m. birželio 28 d. įsakymu Nr. IS-97 patvirtintu „Mažos vertės pirkimų tvarkos aprašu“, Lietuvos Respublikos civiliniu kodeksu, kitais įstatymais ir juos įgyvendinančiais teisės aktais.

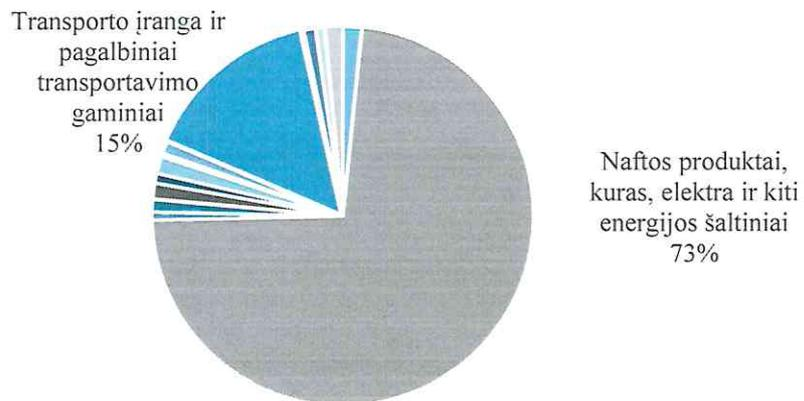
5 diagrama. Bendrovėje vykdomų pirkimų pasiskirstymas pagal kategorijas



2020 m. bendrovėje buvo atlikti keturi pirkimai neskelbiamos apklausos būdu. Mažos vertės pirkimų bendra visų sudarytų sutarčių vertė sudarė 5 713,77 Eur. Atsižvelgiant į susiklosčiusią

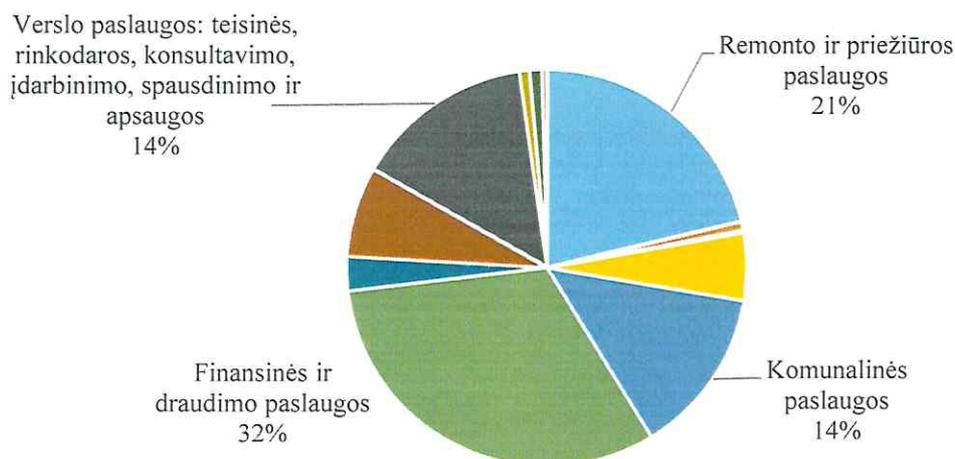
epideminę situaciją šalyje, bei įmonės veiklos stabdymą, dalis pirkimų buvo atidėti būsimiems laikotarpiams.

6 diagrama. Bendrovėje vykdomų pirkimų pasiskirstymas pagal prekes



Bendrovėje pirktų prekių didžiausią dalį, net 73 proc., sudarė: naftos produktai, kuras, elektra ir kiti energijos šaltiniai, 15 proc. – atsarginės dalys, pagalbiniai reikmenys, lengvųjų ir sunkiųjų transporto priemonių padangos, įvairi transporto įranga. Likusius 12 proc. Bendrovės pirkimų sudarė mažos vertės prekės – stiklas, specialūs darbo drabužiai ir jų priedai, kanceliarinės biuro prekės, specializuoti chemijos produktai, akumulatoriai, galvaniniai elementai ir baterijos, alyvos, degalų ir oro filtrai, signalizacijos įrengimų montavimas, programinės įrangos paketai ir informacinės sistemos, serveriai.

7 diagrama. Bendrovėje vykdomų pirkimų pasiskirstymas pagal paslaugas



Bendrovėje 2020 m. didžiausią pirktų paslaugų dalį – 32 proc. sudarė draudimai (transporto priemonių civilinės atsakomybės privalomieji, KASKO, įmonės turto, įmonės veiklos, keleivių bei darbuotojų nelaimingų atsitikimų) bei draudimo brokerių paslaugos, 21 proc. – transporto priemonių, bilietų išdavimo mašinų, kompiuterių priežiūra ir remonto paslaugos, 14 proc. – komunalinės

paslaugos, 14 proc. išlaidų buvo skirta papildomoms transporto paslaugoms tokioms, kaip kelionių bilietų pardavimo paslaugos, transporto agentūrų paslaugos, autobusų stočių paslaugos, likusi 19 proc. dalis buvo su verslu susijusioms paslaugoms, pašto, telekomunikacijos, telefono ryšio, duomenų ryšio perdavimo paslaugos, švietimo ir mokymo, sveikatos priežiūros, aplinkosaugos, kitos bendruomeninės, socialinės ir asmeninės aptarnavimo paslaugos.

BENDROVĖS VEIKLOS PLANAI IR PROGNOZĖS

Bendrovė atlieka ilgalaikį strateginį planavimą, tai padeda nustatyti Bendrovės plėtros kryptis ir reikalingas investicijas. Iki 2022 m. bus tęsiami projektai, svarbūs keleivių vežėjams paslaugų plėtrai, paslaugų procesų automatizavimui ir darbų optimizavimui, infrastruktūros pritaikymui klientų poreikiams ir patogumui.

Bendrovė, savo greito laikotarpio strategijoje, toliau gerins paslaugų kokybės užtikrinimą, toliau tęs veiklos valdymo modelio diegimą, atitinkantį standartus vadybos, eismo saugumo, darbuotojų saugos ir sveikatos bei aplinkos apsaugos sistemose.

2020 m. UAB Tauragės autobusų parkas prisijungė prie „Energijos skirstymo operatoriaus“ (ESO) iniciatyvos skatinti efektyvius energijos vartojimo įpročius, kurie labiau palankūs aplinkai ir tapo Pažangios energijos klubo nariu. Bendrovė deklaravo, kad per 2020 m. sutaupė net 555 MWh., taip prisidėdama prie Lietuvos įsipareigojimų pagal ES Direktyvą Nr. 2012/7/ES vykdymo.

Bendrovės 2019-2022 metų strateginiame plane numatytų tikslų ir uždavinių įgyvendinimas per 2020 metus:

- Reaguota į keleivių nusiskundimus/padėkas.
- Autobusų parko atnaujinimas ekologiškais netaršiomis transporto priemonėmis – įsigyti 3 nauji žemagrindžiai elektra varomi autobusai.
- Dalyvaujama projektuose, siekiant vystyti technologiškai naujas ekologiško transporto rūšis, pasinaudojant ES finansavimo instrumentais inovacijų ir technologijų diegimui.
- Pradėtas rengti projektas dėl įkrovimo stotelių elektriniams autobusams Bendrovės garaže įrengimo.
- Remonto paslaugų fiziniams ir juridiniams asmenims plėtra.
- Nuolatinis keleivių (realių ir potencialių) sąmoningumo didinimas per nuolatinį informavimą apie pokyčius.
- Bendrovės internetinės svetainės tobulinimas.
- Bendrovės informacijos viešinimas socialiniuose tinkluose.
- Operatyviai reaguota į išorinius veiksnius, siekiant kontroliuoti Bendrovės išlaidas ir kaštus.



- Siekiama pagerinti teikiamų paslaugų kokybę klientui. Ankstesniais laikotarpiais įdiegta bilietų pardavimo internetu programa, kasose atsiskaitymai mokėjimo kortele, įdiegta informacinių SMS žinučių siuntimo klientams apie gautas siuntas sistema.

- Bendrovė daug dėmesio skiria autobusų parko riedmenų gerinimui, naujinimui ir modernizavimui.

UAB Tauragės autobusų parko veiklos vidinių procesų optimizavimo uždaviniai:

- 2021-aisiais metais tęsti autobusų parko atnaujinimą;
- sudaryti sąlygas darbuotojams profesionaliai eiti savo pareigas bei kokybiškai aptarnauti klientus;
 - teikti remonto paslaugas ne tik savo reikmėms, bet ir fiziniams bei juridiniams asmenims;
 - kaupti ir analizuoti duomenų bazę apie keleivių vežimą maršrutuose;
 - tobulinti siuntų gabenimo sistemą: operatyviau gabenti siuntas ir bagažą; bendradarbiauti su kitais vežėjais bei įmonėmis ar įstaigomis, gabenant siuntas;
 - sudaryti kuo geresnes ir palankesnes sąlygas teikti autobusų nuomos paslaugas patogiais autobusais įvairioms kelionėms ir išvykoms;
 - formuoti konkurencinę bendrovės poziciją keleivių vežėjų rinkoje;
 - nagrinėti ir kontroliuoti bendrovės išlaidas ir kaštus;
 - dirbti efektyviai, gauti pelną ir pajėgti vykdyti reikalingus pokyčius;
 - nuosekliai plėsti Bendrovės teikiamų paslaugų kompleksą, lanksčiai ir greitai reaguoti į rinkos pokyčius bei ieškoti kūrybiškų sprendimų plėtojant Bendrovės veiklą;
 - įdiegti keleivių apskaitos elektroninę sistemą.

Bendrovė nuolat siekia pagrindinio tikslo – užtikrinti pelningą veiklą, bet dėl visuomenei būtinos paslaugos teikimo negali atsisakyti visų nuostolingų maršrutų.

Direktorius

Rimantas Martinavičius

UAB Tauragės autobusų parkas, įmonės kodas 179286788

(įmonės teisinė forma, pavadinimas, kodas)

Pramonės g. 30, 72363 Tauragė, duomenys kaupiami ir saugomi duomenys LR juridinių asmenų registre

(buveinė (adresas), registras, kuriame kaupiami ir saugomi duomenys)

(teisinis statusas, jei įmonė likviduojama, reorganizuojama ar yra bankrutavusi)

Patvirtinta

Tauragės rajono savivaldybės administracijos

direktoriaus 2021 m. _____ d. įsakymu Nr. 5-

2020 M. GRUODŽIO 31 D. BALANSAS

2021 m. kovo 22 d. Nr. 1

(ataskaitos sudarymo data)

2020 01 01 – 2020 12 31

(ataskaitinis laikotarpis)

EURAIS

(ataskaitos tikslumo lygis ir valiuta)

Eil. Nr.	Straipsniai	Pastabos Nr.	Ataskaitinis laikotarpis	Praėjęs ataskaitinis laikotarpis
	TURTAS			
A.	ILGALAIKIS TURTAS		2 059 405	1 574 328
1.	NEMATERIALUSIS TURTAS	3.1.	1 607	4 098
1.1.	Plėtros darbai			
1.2.	Prestižas			
1.3.	Programinė įranga		1 607	4 098
1.4.	Koncesijos, patentai, licencijos, prekių ženklai ir panašios teisės			
1.5.	Kitas nematerialusis turtas			
1.6.	Sumokėti avansai			
2.	MATERIALUSIS TURTAS	3.2.	2 057 798	1 570 230
2.1.	Žemė			
2.2.	Pastatai ir statiniai		165 546	171 757
2.3.	Mašinos ir įranga		19 966	27 553
2.4.	Transporto priemonės		1 865 272	1 157 590
2.5.	Kiti įrenginiai, prietaisai ir įrankiai		7 014	9 136
2.6.	Investicinis turtas			
2.6.1.	Žemė			
2.6.2.	Pastatai			
2.7.	Sumokėti avansai ir vykdomi materialio turto statybos (gamybos) darbai			204 194
3.	FINANSINIS TURTAS			
3.1.	Įmonių grupės įmonių akcijos			
3.2.	Paskolos įmonių grupės įmonėms			
3.3.	Iš įmonių grupės įmonių gautinos sumos			
3.4.	Asocijuotųjų įmonių akcijos			
3.5.	Paskolos asocijuotosioms įmonėms			
3.6.	Iš asocijuotųjų įmonių gautinos sumos			
3.7.	Ilgalaikės investicijos			
3.8.	Po vienerių metų gautinos sumos			
3.9.	Kitas finansinis turtas			
4.	KITAS ILGALAIKIS TURTAS			
4.1.	Atidėtojo pelno mokesčio turtas			
4.2.	Biologinis turtas			
4.3.	Kitas turtas			
B.	TRUMPALAIKIS TURTAS		247 175	120 355
1.	ATSARGOS		22 130	23 339
1.1.	Žaliavos, medžiagos ir komplektavimo detalės	3.3.	22 130	22 701
1.2.	Nebaigta produkcija ir vykdomi darbai			
1.3.	Produkcija			
1.4.	Pirktos prekės, skirtos perparduoti			
1.5.	Biologinis turtas			
1.6.	Ilgalaikis materialusis turtas, skirtas parduoti			
1.7.	Sumokėti avansai	3.4.		638
2.	PER VIENUS METUS GAUTINOS SUMOS		24 319	47 022
2.1.	Pirkėjų skolos	3.5.	17 395	45 042
2.2.	Įmonių grupės įmonių skolos			
2.3.	Asocijuotųjų įmonių skolos			
2.4.	Kitos gautinos sumos	3.6.	6 924	1 980
3.	TRUMPALAIKĖS INVESTICIJOS			
3.1.	Įmonių grupės įmonių akcijos			
3.2.	Kitos investicijos			

4.	PINIGAI IR PINIGŲ EKVIVALENTAI	3.7.	200 726	49 994
C.	ATEINANČIŲ LAIKOTARPIŲ SĄNAUDOS IR SUKAUPTOS PAJAMOS	3.8.	24 167	17 970
	TURTO IŠ VISO		2 330 747	1 712 653
	NUOSAVAS KAPITALAS IR ĮSIPAREIGOJIMAI			
D.	NUOSAVAS KAPITALAS		289 613	208 315
1.	KAPITALAS		495 621	495 621
1.1.	Įstatinis (pasirašytasis) arba pagrindinis kapitalas		495 621	495 621
1.2.	Pasirašytasis neapmokėtas kapitalas (-)			
1.3.	Savos akcijos, pajai (-)			
2.	AKCIJŲ PRIEDAI			
3.	PERKAINOJIMO REZERVAS			
4.	REZERVAI	3.9.	60	60
4.1.	Privalomasis rezervas arba atsargos (rezervinis) kapitalas			
4.2.	Savoms akcijoms įsigyti			
4.3.	Kiti rezervai		60	60
5.	NEPASKIRSTYTASIS PELNAS (NUOSTOLIAI)	3.10.	(206 068)	(287 366)
5.1.	Ataskaitinių metų pelnas (nuostoliai)		81 298	(39 508)
5.2.	Ankstesnių metų pelnas (nuostoliai)		(287 366)	(247 858)
E.	DOTACIJOS, SUBSIDIJOS	3.11.	874 590	204 194
F.	ATIDĖJINIAI			
1.	Pensijų ir panašių įsipareigojimų atidėjiniai			
2.	Mokesčių atidėjiniai			
3.	Kiti atidėjiniai			
G.	MOKĖTINOS SUMOS IR KITI ĮSIPAREIGOJIMAI		1 166 544	1 299 917
1.	PO VIENŲ METŲ MOKĖTINOS SUMOS IR KITI ILGALAIKIAI ĮSIPAREIGOJIMAI		831 888	942 393
1.1.	Skoliniai įsipareigojimai	3.12.	792 740	899 948
1.2.	Skolos kredito įstaigoms	3.13.	12 905	42 445
1.3.	Gauti avansai			
1.4.	Skolos tiekėjams			
1.5.	Pagal vekselius ir čekius mokėtinos sumos			
1.6.	Įmonių grupės įmonėms mokėtinos sumos			
1.7.	Asocijuotosioms įmonėms mokėtinos sumos			
1.8.	Kitos mokėtinos sumos ir ilgalaikiai įsipareigojimai	3.14.	26 243	
2.	PER VIENUS METUS MOKĖTINOS SUMOS IR KITI TRUMPALAIKIAI ĮSIPAREIGOJIMAI		334 656	357 524
2.1.	Skoliniai įsipareigojimai	3.12.	158 379	142 634
2.2.	Skolos kredito įstaigoms	3.13.	34 595	27 804
2.3.	Gauti avansai	3.15.	2 488	66
2.4.	Skolos tiekėjams	3.15.	26 596	74 189
2.5.	Pagal vekselius ir čekius mokėtinos sumos			
2.6.	Įmonių grupės įmonėms mokėtinos sumos			
2.7.	Asocijuotosioms įmonėms mokėtinos sumos			
2.8.	Pelno mokesčio įsipareigojimai	3.26.	3 765	
2.9.	Su darbo santykiais susiję įsipareigojimai	3.16.	107 093	111 150
2.10.	Kitos mokėtinos sumos ir trumpalaikiai įsipareigojimai	3.17.	1 740	1 681
H.	SUKAUPTOS SĄNAUDOS IR ATEINANČIŲ LAIKOTARPIŲ PAJAMOS	3.18.		227
	NUOSAVO KAPITALO IR ĮSIPAREIGOJIMŲ IŠ VISO		2 330 747	1 712 653

Direktorius

(įmonės vadovo pareigų pavadinimas)

Vyriausioji buhalterė

(vyriausiojo buhalterio (buhalterio) arba galinčio tvarkyti apskaitą kito asmens pareigų pavadinimas)

Rimantas Martinavičius

(vardas ir pavardė)

Birutė Sinkevičiūtė

(vardas ir pavardė)

UAB Tauragės autobusų parkas, įmonės kodas 179286788

(įmonės teisinė forma, pavadinimas, kodas)

Pramonės g. 30, 72363 Tauragė, duomenys kaupiami ir saugomi duomenys LR juridinių asmenų registre

(buveinė (adresas), registras, kuriame kaupiami ir saugomi duomenys)

(teisinis statusas, jei įmonė likviduojama, reorganizuojama ar yra bankrutavusi)

Patvirtinta
Tauragės rajono savivaldybės administracijos
direktoriaus 2021 m. _____ d. įsakymu Nr. 5-**2020 M. GRUODŽIO 31 D. PELNO (NUOSTOLIŲ) ATASKAITA**

2021 m. kovo 22 d. Nr. 2

(ataskaitos sudarymo data)

2020 01 01 – 2020 12 31

(ataskaitinis laikotarpis)

EURAIS

(ataskaitos tikslumo lygis ir valiuta)

Eil. Nr.	Straipsniai	Pastabos Nr.	Ataskaitinis laikotarpis	Praėjęs ataskaitinis laikotarpis
1.	Pardavimo pajamos	3.19.	704 781	1 142 957
2.	Pardavimo savikaina	3.20.	(562 076)	(1 005 292)
3.	Biologinio turto tikrosios vertės pokytis			
4.	BENDRASIS PELNAS (NUOSTOLIAI)		142 705	137 665
5.	Pardavimo sąnaudos			
6.	Bendrosios ir administracinės sąnaudos	3.21.	(33 420)	(157 325)
7.	Kitos veiklos rezultatai	3.22.	1	10 241
8.	Investicijų į patrunuojančiosios, patrunuojamųjų ir asocijuotųjų įmonių akcijas pajamos			
9.	Kitų ilgalaikių investicijų ir paskolų pajamos			
10.	Kitos palūkanų ir panašios pajamos	3.23.	2 448	
11.	Finansinio turto ir trumpalaikių investicijų vertės sumažėjimas			
12.	Palūkanų ir kitos panašios sąnaudos	3.24.	(26 671)	(30 089)
13.	PELNAS (NUOSTOLIAI) PRIEŠ APMOKESTINIMĄ		85 063	(39 508)
14.	Pelno mokestis	3.25.	3 765	
15.	GRYNASIS PELNAS (NUOSTOLIAI)		81 298	(39 508)

Pastaba. Biologinio turto tikrosios vertės pokyčio eilutėje tikrosios vertės sumažėjimas rodomas skliaustuose arba su minuso ženklu. Sąnaudos, t. y. grynąjį pelną mažinanti suma, įrašomos skliaustuose arba su minuso ženklu.

Direktorius

(įmonės vadovo pareigų pavadinimas)

(parašas)

Rimantas Martinavičius

(vardas ir pavardė)

Vyriausioji buhalterė

(vyriausiojo buhalterio (buhalterio) arba galinčio tvarkyti apskaitą kito asmens pareigų pavadinimas)

(parašas)

Birutė Sinkevičiūtė

(vardas ir pavardė)

UAB Tauragės autobusų parkas, įmonės kodas 179286788

(įmonės pavadinimas)

Pramonės g. 30, 72363 Tauragė, duomenys kaupiami ir saugomi duomenys LR juridinių asmenų registre

(įmonės kodas, adresas, kiti duomenys)

Patvirtinta

Tauragės rajono savivaldybės administracijos

direktorium 2021 m.

d. įsakymu Nr. 5-

2020 m. gruodžio 31 d. PINIGŲ SRAUTŲ ATASKAITA

2021 m. kovo 22 d. Nr. 4

(ataskaitos sudarymo data)

2020 01 01 - 2020 12 31

(ataskaitinis laikotarpis)

Eurais

(ataskaitos tikslumo lygis ir valiuta)

Eil. Nr.	Straipsniai	Pastabos Nr.	Ataskaitinis laikotarpis	Praėjęs ataskaitinis laikotarpis
1.	Pagrindinės veiklos pinigų srautai			
1.1.	Grynasis pelnas (nuostoliai)		81 298	(39 508)
1.2.	Nusidėvėjimo ir amortizacijos sąnaudos		186 915	187 938
1.3.	Ilgalaikio materialiojo ir nematerialiojo turto perleidimo rezultatų eliminavimas		481	(10 241)
1.4.	Finansinės ir investicinės veiklos rezultatų eliminavimas		26 671	30 089
1.5.	Kitų nepiniginių sandorių rezultatų eliminavimas			
1.6.	Iš įmonių grupės įmonių ir asocijuotųjų įmonių gautinų sumų sumažėjimas (padidėjimas)			
1.7.	Kitų po vieno metų gautinų sumų sumažėjimas (padidėjimas)			
1.8.	Atidėtojo pelno mokesčio turto sumažėjimas (padidėjimas)			
1.9.	Atsargų, išskyrus sumokėtus avansus, sumažėjimas (padidėjimas)		571	(5 172)
1.10.	Sumokėtų avansų sumažėjimas (padidėjimas)		418	(592)
1.11.	Pirkėjų skolų sumažėjimas (padidėjimas)		27 647	(10 721)
1.12.	Įmonių grupės įmonių ir asocijuotųjų įmonių skolų sumažėjimas (padidėjimas)			
1.13.	Kitų gautinų sumų sumažėjimas (padidėjimas)		(4 944)	1 332
1.14.	Trumpalaikių investicijų sumažėjimas (padidėjimas)			
1.15.	Ateinančių laikotarpių sąnaudų ir sukauptų pajamų sumažėjimas (padidėjimas)		(5 978)	5 284
1.16.	Atidėjinių padidėjimas (sumažėjimas)			
1.17.	Ilgalaikių skolų tiekėjams ir gautų avansų padidėjimas (sumažėjimas)			
1.18.	Pagal vekselius ir čekius po vieno metų mokėtinų sumų padidėjimas (sumažėjimas)			
1.19.	Ilgalaikių skolų įmonių grupės įmonėms ir asocijuotosioms įmonėms padidėjimas (sumažėjimas)			
1.20.	Trumpalaikių skolų tiekėjams ir gautų avansų padidėjimas (sumažėjimas)		(45 171)	11 228
1.21.	Pagal vekselius ir čekius per vienus metus mokėtinų sumų padidėjimas (sumažėjimas)			
1.22.	Trumpalaikių skolų įmonių grupės įmonėms ir asocijuotosioms įmonėms padidėjimas (sumažėjimas)			
1.23.	Pelno mokesčio įsipareigojimų padidėjimas (sumažėjimas)		3 765	-
1.24.	Su darbo santykiais susijusių įsipareigojimų padidėjimas (sumažėjimas)		(4 057)	20 530

1.25.	Kitų mokėtinų sumų ir įsipareigojimų padidėjimas (sumažėjimas)		60	(1 974)
1.26.	Sukauptų sąnaudų ir ateinančių laikotarpių pajamų padidėjimas (sumažėjimas)		(227)	3
	Grynieji pagrindinės veiklos pinigų srantai		267 449	188 196
2.	Investicinės veiklos pinigų srantai			
2.1.	Ilgalaikio turto, išskyrus investicijas, įsigijimas		(1 023 049)	(7 424)
2.2.	Ilgalaikio turto, išskyrus investicijas, perleidimas		-	10 242
2.3.	Ilgalaikių investicijų įsigijimas			
2.4.	Ilgalaikių investicijų perleidimas			
2.5.	Paskolų suteikimas			
2.6.	Paskolų susigrąžinimas			
2.7.	Gauti dividendai, palūkanos			
2.8.	Kitas investicinės veiklos pinigų srautų padidėjimas			
2.9.	Kitas investicinės veiklos pinigų srautų sumažėjimas			
	Grynieji investicinės veiklos pinigų srantai		(1 023 049)	2 818
3.	Finansinės veiklos pinigų srantai			
3.1.	Pinigų srantai, susiję su įmonės savininkais		-	-
3.1.1.	Akcijų išleidimas			
3.1.2.	Savininkų įnašai nuostoliams padengti			
3.1.3.	Savų akcijų supirkimas			
3.1.4.	Dividendų išmokėjimas			
3.2.	Pinigų srantai, susiję su kitais finansavimo šaltiniais		906 332	(197 325)
3.2.1.	Finansinių skolų padidėjimas		-	-
3.2.1.1.	Paskolų gavimas			
3.2.1.2.	Obligacijų išleidimas			
3.2.2.	Finansinių skolų sumažėjimas		(140 876)	(197 271)
3.2.2.1.	Paskolų grąžinimas		(22 748)	(27 804)
3.2.2.2.	Obligacijų supirkimas			
3.2.2.3.	Sumokėtos palūkanos		(26 666)	(30 035)
3.2.2.4.	Lizingo (finansinės nuomos) mokėjimai		(91 462)	(139 432)
3.2.3.	Kitų įmonės įsipareigojimų padidėjimas		26 243	
3.2.4.	Kitų įmonės įsipareigojimų sumažėjimas			
3.2.5.	Kitas finansinės veiklos pinigų srautų padidėjimas		1 020 970	
3.2.6.	Kitas finansinės veiklos pinigų srautų sumažėjimas		(5)	(54)
	Grynieji finansinės veiklos pinigų srantai		906 332	(197 325)
4.	Valiutų kursų pokyčio įtaka grynujų pinigų ir pinigų ekvivalentų likučiui			
5.	Grynasis pinigų srautų padidėjimas (sumažėjimas)		150 732	(6 311)
6.	Pinigai ir pinigų ekvivalentai laikotarpio pradžioje		49 994	56 305
7.	Pinigai ir pinigų ekvivalentai laikotarpio pabaigoje		200 726	49 994

Direktorius

(įmonės vadovo pareigų pavadinimas)

Vyriausioji buhalterė

(vyriausiojo buhalterio (buhalterio) arba galinčio tvarkyti apskaitą kito asmens pareigų pavadinimas)

(parašas)

(parašas)

Rimantas Martinavičius

(vardas ir pavardė)

Birutė Sinkevičiūtė

(vardas ir pavardė)

Uždaroji akcinė bendrovė Tauragės autobusų parkas

Įmonės kodas 179286788, Pramonės g. 30, Tauragė
Duomenys kaupiami ir saugomi LR Juridinių asmenų registre

2020 m. gruodžio 31 d. METINIŲ FINANSINIŲ ATASKAITŲ AIŠKINAMASIS RAŠTAS (Eurais)

2020 01 01 – 2020 12 31
(ataskaitinis laikotarpis)

2021 m. kovo 22 d. Nr. 5
(ataskaitos sudarymo data)

1. BENDROJI INFORMACIJA

UAB Tauragės autobusų parkas (toliau – Bendrovė) buvo įregistruota Tauragės rajono savivaldybėje 1992 m. kovo 27 d. Įmonės kodas 179286788, PVM kodas LT792867811. Valstybės įmonėje Registrų centre Bendrovės buveinė adresas įregistruotas – Pramonės g. 30, Tauragė.

Bendrovės pagrindinė veikla – keleivių vežimas autobusais mieste ar priemiestyje (veiklos rūšies kodas pagal EVRK – 493110) bei kitas, niekur kitur nepriskirtas, keleivinis sausumos transportas (veiklos rūšies kodas pagal EVRK – 4939). Taip pat teikia šias paslaugas: tarpininkavimo, autobusų stoties, bagažo saugojimo, siuntų vežimo, remonto ir teritorijos nuomos.

2020 m. gruodžio 31 d. ir 2019 m. gruodžio 31 d. Bendrovė dukterinių ir asocijuotųjų įmonių ir pagal jungtinės veiklos (partnerystės) sutartį kontroliuojamų įmonių neturėjo. Taip pat neturėjo ir neturi savarankiškų filialų ir atstovybių.

2020 m. gruodžio 31 d. ir 2019 m. gruodžio 31 d. vienintelis Bendrovės akcininkas buvo Tauragės rajono savivaldybės administracija. 2020 m. gruodžio 31 d. įstatinis kapitalas buvo 495 621 eurai 44 centai, kurį sudaro 17 114 vnt. paprastųjų vardinių akcijų, kurių kiekvienos nominali vertė – 28,96 euro. Visos Bendrovės akcijos yra apmokėtos. Bendrovės įstatuose akcininkams nėra nurodyta jokių apribojimų dėl akcijų suteikiamų teisių ar specialiųjų valdymo teisių. Pati Bendrovė neturi įsigijusi nuosavų akcijų. 2020 m. gruodžio 31 d. Bendrovė nėra išleidusi jokių konvertuojamųjų vertybinių popierių, keičiamųjų vertybinių popierių ar garantinių vertybinių popierių, taip pat neturi neapmokėtų įsigijimo teisių ar įsipareigojimų padidinti akcinį kapitalą.

2020 m. gruodžio 31 d. Bendrovės darbuotojų skaičius buvo 57 (2019 m. gruodžio 31 d. – 55).

Bendrovės finansiniai metai prasideda *sausio 1 d.* ir baigiasi *gruodžio 31 d.*

2. APSKAITOS POLITIKA

Finansinių ataskaitų parengimo pagrindas

Šios metinės finansinės ataskaitos yra parengtos pagal 2020 m. gruodžio 31 d. galiojusį Lietuvos Respublikos Buhalterinės apskaitos įstatymą, Lietuvos Respublikos Įmonių finansinės atskaitomybės įstatymą bei galiojusias Verslo apskaitos standartus (VAS), parengtus ir patvirtintus Audito ir apskaitos tarnybos.

Bendrovė pagal pakeistą LR Įmonių finansinės atskaitomybės įstatymą nuo 2016 m. sausio 1 d. priskiriama mažų įmonių grupei, bet norėdama atskleisti pilnesnę finansinę informaciją rengia pilną finansinių ataskaitų komplektą: balansą, pelno (nuostolių) ataskaitą, nuosavo kapitalo pokyčių ataskaitą, pinigų srautų ataskaitą bei aiškinamąjį raštą. Pinigų srautų ataskaita rengiama netiesioginiu būdu.

Rengiant metines finansines ataskaitas buvo atsižvelgta į veiklos tęstinumo principą, t.y. numatoma, kad UAB Tauragės autobusų parkas artimiausioje ateityje galės tęsti savo veiklą. Finansinės ataskaitos yra parengtos įsigijimo vertės pagrindu, išskyrus pastatus ir statinius, kurie apskaitomi tikrąja verte.

Metinėse finansinėse ataskaitose 2020 m. gruodžio 31 d. pateikti finansiniai duomenys yra patvirtinti metinės inventorizacijos duomenimis. Metinė inventorizacija buvo atlikta vadovaujantis Lietuvos Respublikos Vyriausybės nustatyta tvarka.

Finansinės ataskaitos yra pateikiamos Lietuvos teisėta atsiskaitymų ir mokėjimo priemone – euru. Žemiau pateikiama reikšmingų apskaitos principų santrauka.

Apskaitos politikos pakeitimas, klaidų taisymas

Ataskaitiniu laikotarpiu Bendrovė nedarė apskaitos politikos keitimų, kurie būtų paveikę atvaizduotas sumas einamaisiais ir ankstesniais laikotarpiais. Taip pat ataskaitiniais metais nebuvo esminių klaidų taisymo, dėl kurių būtų reikėję finansines ataskaitas koreguoti retrospektyviniu būdu.

Ilgalaikis nematerialusis turtas

Nematerialusis turtas yra pripažįstamas, jei yra tikėtina, kad Bendrovė gaus su šiuo turtu susijusią ekonominę naudą ateityje ir jei turto vertė gali būti patikimai įvertinta. Iš pradžių nematerialusis turtas yra pripažįstamas įsigijimo verte. Po pradinio pripažinimo nematerialusis turtas yra apskaitomas įsigijimo verte, atėmus sukauptą amortizaciją ir sukauptus vertės sumažėjimo nuostolius, jei tokių yra. Nematerialusis turtas yra amortizuojamas tiesiogiai proporcingu metodu per numatytą naudingo tarnavimo laiką.

Ilgalaikio nematerialiojo turto grupė	Amortizacijos laikotarpis
Programinė įranga	3 metai

Ilgalaikis materialusis turtas

Ilgalaikiu materialiuoju turtu laikomas turtas, kurį Bendrovė valdo ir kontroliuoja, iš kurio tikisi gauti ekonominės naudos būsimaisiais laikotarpiais, kuris bus naudojamas ilgiau nei vienerius metus, kurio įsigijimo savikainą galima patikimai nustatyti ir kurio vertė didesnė už nustatytą minimalią 289,62 euro turto vertę. Tokia minimali turto vertė yra nustatyta visam ilgalaikiam materialiam turtui. Bendrovėje ilgalaikis materialusis turtas nudėvimas taikant tiesinį metodą, likvidacinė vertė nustatoma atskirai kiekvienam turto vienetui ne mažesnė kaip 0,29 euro. Ilgalaikio

materialiojo turto eksploatavimo išlaidos priskiriamos to ataskaitinio laikotarpio, kuriuo jos buvo patirtos, veiklos sąnaudomis.

Pradinę ilgalaikio materialiojo turto vertę sudaro įsigijimo kaina, įskaitant negražinamus įsigijimo mokesčius (išskyrus lengvųjų automobilių PVM) ir visas tiesiogiai priskirtinas išlaidas, susijusias su turto parengimu eksploatacijai arba perkėlimu į jo naudojimo vietą. Išlaidos, tokios kaip remonto ir eksploatacijos, patirtos ilgalaikiam materialiajam turtui pradėjus veikti, paprastai yra apskaitomos to laikotarpio, kai jos buvo patirtos, pelno (nuostolių) ataskaitoje. Tais atvejais, kai galima aiškiai įrodyti, jog šių išlaidų dėka padidės ekonominė nauda iš šio ilgalaikio materialiojo turto panaudojimo ir/arba pailgės jo numatytas ekonominio tarnavimo laikas, išlaidos yra kapitalizuojamos, pridodant jas prie ilgalaikio materialiojo turto įsigijimo vertės.

Po pradinio pripažinimo ilgalaikis materialusis turtas yra apskaitomas įsigijimo verte atėmus sukauptą nusidėvėjimą ir įvertinus vertės sumažėjimo nuostolius.

Bendrovės ilgalaikis materialusis turtas įsigijus ar pasigaminus registruojamas apskaitoje įsigijimo (pasigaminimo) savikaina, o finansinėje atskaitomybėje parodomas likutine verte.

Ilgalaikio materialiojo turto remonto darbų rezultatai ir jų apskaita:

Pailgina turto naudingo tarnavimo laiką ir pagerina naudingąsias savybes.	Darbų verte didinama turto įsigijimo savikaina ir patikslinamas naudingo tarnavimo laikotarpis
Pagerina turto naudingąsias savybes.	Darbų verte didinama turto įsigijimo savikaina
Pailgina turto naudingo tarnavimo laiką	Darbų verte didinama turto įsigijimo savikaina ir patikslinamas naudingo tarnavimo laikotarpis
Nepagerina naudingųjų turto savybių ir nepailgina naudingo tarnavimo laiko, tik palaiko tinkamą jam eksploatuoti būklę	Darbų vertė pripažįstama ataskaitinio laikotarpio veiklos sąnaudomis.

Nusidėvėjimas skaičiuojamas taikant tiesiogiai proporcingą (tiesinį) metodą per tokį naudingo tarnavimo laiką:

Ilgalaikio materialiojo turto grupės	Įvertinimas	Vidutinio naudingo tarnavimo laikas (metai)
Pastatai ir statiniai	Įsigijimo kaina	3-64
Mašinos ir įrengimai	Įsigijimo kaina	3-30
Transporto priemonės	Įsigijimo kaina	3-15
Kita įranga, prietaisai, įrengimai ir įrankiai	Įsigijimo kaina	3-12

Naudingo tarnavimo laikas yra reguliariai peržiūrimas, užtikrinant, kad nusidėvėjimo terminas atitinka numatomą ilgalaikio materialiojo turto naudingo tarnavimo laikotarpį. Nusidėvėjimas pradedamas skaičiuoti nuo kito mėnesio 1 d. pradėjus jį naudoti įmonės veikloje ir nebeskaičiuojamas nuo kito mėnesio 1 d. po jo nurašymo ar perleidimo. Nusidėvėjimo suma pripažįstama sąnaudomis kiekvieną ataskaitinį laikotarpį.

Kai turtas parduodamas arba nurašomas, jo įsigijimo vertė ir sukauptas nusidėvėjimas buhalterinėse sąskaitose yra eliminuojami, o pardavimo pelnas ar nuostoliai apskaitomi pelno (nuostolių) ataskaitoje.

Nebaigta statyba apskaitoma įsigijimo verte. Ją sudaro statybos, statinių ir įrenginių vertė bei kitos tiesiogiai priskirtinos išlaidos. Nebaigtos statybos nusidėvėjimas neskaičiuojamas tol, kol statyba nėra baigta, ir turtas nepradėtas naudoti.

Atsargos

Atsargos apskaitoje įvertinamos įsigijimo savikaina, o finansinėse ataskaitose parodomos įsigijimo savikaina arba galimo realizavimo vertė, atsižvelgiant į tai, kuri yra mažesnė. Grynoji realizacinė vertė yra pardavimo kaina, esant įprastinėms verslo sąlygoms. Atsargos yra apskaitomos nuolat apskaitomų atsargų būdu. Apskaičiuojant sunaudotų atsargų savikainą taikomas FIFO būdas (darant prielaidą, kad pirmiausiai sunaudojamos anksčiausiai įsigytos atsargos). Atsargų atsivežimo išlaidos nurašomos į sąnaudas, kai suma nereikšminga arba įtraukiamos į jų savikainą, jei suma yra reikšminga.

Atliekant metinę inventorizaciją arba, vadovaujantis įmonės vadovo įsakymu, sudarant metinę finansinę atskaitomybę, atsargos nukainuojamos iki grynosios galimo realizavimo vertės. Nukainojimas vykdomas pagal kiekvieną atsargų vienetą. Užsigulėjusios ir daugiau, kaip du kalendorinius metus, atsargos yra nukainojamos 50 proc., o kitais finansiniais metais nurašoma likusi nukainuota vertė.

Gautinos sumos ir suteiktos paskolos

Gautinos sumos pirminio pripažinimo metu yra įvertinamos tikrąja vertė. Vėliau trumpalaikės gautinos sumos yra apskaitomos įvertinus jų vertės sumažėjimą, o ilgalaikės gautinos sumos ir suteiktos paskolos – diskontuota vertė, atėmus vertės sumažėjimo nuostolius.

Pinigai ir pinigų ekvivalentai

Pinigus sudaro pinigai kasoje ir banko sąskaitose. Pinigų ekvivalentai yra trumpalaikės, labai likvidžios investicijos, lengvai konvertuojamos į žinomą pinigų sumą. Tokių investicijų terminas neviršija trijų mėnesių, o vertės pokyčių rizika yra labai nežymi.

Pinigų srautų ataskaitoje pinigus ir jų ekvivalentus sudaro pinigai kasoje ir banko einamosiose sąskaitose.

Įstatinis kapitalas

Įstatinio kapitalo dydis yra lygus visų Bendrovės pasirašytų akcijų nominalių verčių sumai. Įstatinio kapitalo sąskaitoje registruojama tik akcijų nominalioji vertė. Įstatinio kapitalo vertė turi atitikti Valstybės įmonės Registrų centro duomenis. Kiti rezervai sudaromi tik įstatų nustatyta tvarka.

Nepaskirstytasis pelnas (nuostoliai)

Ankstesnių metų nepaskirstytasis pelnas (nuostoliai) tiesiogiai didinamas (mažinamas), registruojant esminių klaidų taisymo ir apskaitos politikos pakeitimo rezultata.

Pelno paskirstymas Bendrovės apskaitoje registruojamas tada, kai savininkas Tauragės rajono savivaldybės administracija priima sprendimą pelną paskirstyti, neatsižvelgiant į tai, kada jis buvo uždirbtas.

Pelno paskirstymu laikoma tik dividendų paskelbimas ir rezervų formavimas. Paramos, labdaros teikimas, tantjėmų, premijų išmokėjimas pagal Verslo apskaitos standartų nuostatas pripažįstamas ataskaitinio laikotarpio veiklos sąnaudomis.

Dotacijos, subsidijos

Dotacijos yra registruojamos apskaitoje gavus finansavimą ilgalaikio turto įsigijimui ir mažinamos priskaičiavus iš dotacijos lėšų įsigyto turto nusidėvėjimą. Kiek yra apskaičiuojama ilgalaikio turto nusidėvėjimo, tokia suma yra mažinama dotacijos suma bei nusidėvėjimo sąnaudos.

Subsidijos gaunamos nuostolių dengimui, negautų pajamų ar patirtų sąnaudų kompensavimui.

Įsipareigojimai

Įsipareigojimai pripažįstami apskaitoje ir atvaizduojami balanse, kai įmonė įgyja prievolės, kurios turės būti įvykdytos.

Įsipareigojimai apskaitoje ir finansinėse ataskaitose įvertinami vadovaujantis 18 – tojo Verslo apskaitos standarto „Finansinis turtas ir finansiniai įsipareigojimai“ nuostatomis, pradžioje registruojant įsigijimo savikaina, vėliau įvertinant amortizuota verte.

Įsipareigojimai skirstomi į ilgalaikius ir trumpalaikius. Ilgalaikiai įsipareigojimai – tai įmonės įsipareigojimai tiekėjams, kredito institucijoms, kitiems tretiesiems asmenims, jeigu jie turi būti apmokėti vėliau nei per vienerius metus nuo ataskaitinių finansinių metų pabaigos. Trumpalaikiai įsipareigojimai – tai įmonės įsipareigojimai, kurie turi būti įvykdyti ne vėliau kaip einančiais po ataskaitinių finansiniais metais. Skolinimosi išlaidos pripažįstamos sąnaudomis, kai patiriamos. Palūkanos, pelnas ar nuostoliai, susiję su įsipareigojimais, pripažįstami ataskaitinio laikotarpio sąnaudomis ar pajamomis.

Atidėjiniai

Atidėjinys būtų apskaitomas tada ir tik tada, jei dėl įvykio praityje Bendrovė turėtų teisinį įsipareigojimą ar neatšaukiamą pasižadėjimą, ir tikėtina, kad jam įvykdyti būtų reikalingi ekonominę naudą teikiantys išteklių, ir įsipareigojimo sumą būtų galima patikimai įvertinti.

Pelno mokestis

Einamųjų metų pelno mokestis yra mokamas atsižvelgiant į apmokestinamąjį pelną. Apmokestinamasis pelnas skiriasi nuo pelno, pateikto pelno (nuostolių) ataskaitoje dėl Lietuvos Respublikos pelno mokesčio įstatyme numatytų reikalavimų, nustatant apmokestinamąjį pelną. Pelno mokesčio sąnaudos apskaičiuojamos naudojant pelno mokesčio tarifą, galiojusį finansinės būklės ataskaitos sudarymo datą. Nuo 2010 m. sausio 1 d. Lietuvos Respublikos įmonėms taikomas pelno mokesčio tarifas yra 15 proc.

Atidėtasis pelno mokestis yra pripažįstamas tada, kai atsiranda reikšmingi laikinieji skirtumai tarp turto ir įsipareigojimų apskaitinės vertės finansinėse ataskaitose ir jų atitinkamos mokestinės bazės. Atidėtojo pelno mokesčio įsipareigojimai yra bendrai pripažįstami visiems laikiniams skirtumams, o atidėtojo pelno mokesčio turtas pripažįstamas tik ta dalimi, kuri tikėtinai ateityje sumažins turimą apmokestinamąjį pelną realizuojant laikinuosius skirtumus.

Pajamų pripažinimas

Pajamomis laikomas tik įmonės ekonominės naudos padidėjimas. Pajamomis nepripažįstamos trečiųjų asmenų vardu surinktos sumos, taip pat pridėtinės vertės mokestis, kadangi tai nėra gaunama ekonominė nauda ir šios sumos nedidina nuosavo kapitalo.

Pajamos Bendrovėje pripažįstamos kaupimo principu ir registruojamos apskaitoje ir pateikiamos finansinėje atskaitomybėje tuomet, kai paslaugos suteiktos, darbai atlikti, o pajamų suma gali būti patikimai įvertinta.

Pagrindinės veiklos pajamoms priskiriamos keleivių vežimo pajamos reguliariais maršrutais, užsakomaisiais maršrutais ir kitos paslaugos.

Kitos veiklos pajamoms priskiriamos iš netipinės veiklos uždirbtos pajamos, taip pat pavienių, atsitiktinių operacijų rezultatai (pvz.: ilgalaikio materialiojo turto perleidimo pelnas).

Finansinės ir investicinės veiklos pajamoms priskiriamos gautos palūkanos, baudos, delspinigiai, teigiama valiutos kurso pasikeitimo įtaka.

Sąnaudų pripažinimas

Sąnaudos Bendrovėje pripažįstamos vadovaujantis kaupimo ir palyginimo principais tuo ataskaitiniu laikotarpiu, kai uždirbamos su jomis susijusios pajamos, neatsižvelgiant į pinigų išleidimo laiką. Tais atvejais, kai per ataskaitinį laikotarpį padarytų išlaidų neįmanoma tiesiogiai susieti su konkrečių pajamų uždirbimu ir jos ateinančiais laikotarpiais neduos pajamų, šios išlaidos pripažįstamos sąnaudomis tą patį laikotarpį, kada buvo patirtos. Pardutų prekių savikaina nustatoma FIFO metodu. Savikainos apskaičiavimas atliekamas kompiuterinės programos pagalba.

Pardavimo savikainą sudaro atsargų, atsarginių dalių ir kuro nurašymas, autobusų vairuotojų ir techninio personalo darbo užmokestis su mokesčiais, gamybinių pastatų, transporto priemonių ir įrengimų nusidėvėjimas, kitos savikainos sąnaudos.

Bendrosios ir administracinės sąnaudos sudaro administracijos darbo užmokestis su mokesčiais, ilgalaikio materialinio turto nusidėvėjimas, žemės nuomos mokesčiai, draudimo sąnaudos, kitos bendrosios ir administracinės sąnaudos, veiklos mokesčiai ir finansinio audito sąnaudos. Bendrovės apskaitos politikoje nėra numatyta atskirai išskirti pardavimo sąnaudas, kadangi tokių sąnaudų, tiesiogiai susijusių su pardavimo proceso organizavimu, nėra. Iš bendrųjų administracinių sąnaudų išskirti vien tik pardavimo veiklai skirtas sąnaudas būtų sudėtinga.

Kitos veiklos sąnaudoms priskiriamos ilgalaikio turto nurašymas.

Finansinės ir investicinės veiklos sąnaudos sudaro palūkanos už lizingą ir paskolas, baudos ir delspinigiai ir neigiama valiutos kurso pasikeitimo įtaka.

Nuomos apskaita

Nuoma yra pripažįstama finansine nuoma, kai pagal nuomos sąlygas yra perduodama iš esmės visa turto nuosavybės rizika ir nauda. Visos kitos nuomos yra klasifikuojamos kaip veiklos nuoma.

Įmonė kaip nuomotojas. Pajamos iš veiklos nuomos yra pripažįstamos tiesiogiai proporcingu metodu per visą atitinkamos nuomos laikotarpį. Pradinės tiesioginės išlaidos, susijusios su derybomis ir veiklos nuomos suderinimu, yra pridedamos prie nuomojamo turto balansinės vertės ir yra pripažįstamos tiesiogiai proporcingu metodu per nuomos laikotarpį.

Įmonė kaip nuomininkas. Finansine nuoma išsinuomotas turtas pirminio pripažinimo metu yra pripažįstamas kaip Įmonės turtas verte, lygia išsinuomoto turto tikrajai vertei nuomos pradžioje, arba, jei mažesnė, dabartine minimalių nuomos įmokų verte. Atitinkamas nuomotojo įsipareigojimas yra pateikiamas balanse kaip finansinės nuomos įsipareigojimas.

Nuomos mokėjimai yra paskirstomi tarp finansinių sąnaudų ir neapmokėtų įsipareigojimų mažinimo taip, kad atspindėtų pastovų įsipareigojimo gražos rodiklį nuo neapmokėto įsipareigojimų likučio. Finansinės sąnaudos yra nedelsiant pripažįstamos pelnu ar nuostoliais. Neapibrėžti nuomos mokesčiai yra pripažįstami sąnaudomis tuo laikotarpiu, kuriuo jos patirtos.

Veiklos nuomos mokėjimai yra apskaitomi sąnaudomis pelno (nuostolių) ataskaitoje, tiesiogiai proporcingu metodu per nuomos laikotarpį, nebent labiau tiktų taikyti kitą sistemingą būdą, laiko atžvilgiu labiau tinkantį ekonominės naudos iš išnuomoto turto gavimui atspindėti. Neapibrėžti veiklos nuomos mokesčiai yra pripažįstami sąnaudomis tuo laikotarpiu, kuriuo jos patirtos.

Užsienio valiutos

Užsienio valiuta išreikšti sandoriai apskaitomi pagal sandorio dieną galiojusį oficialų valiutų keitimo kursą. Pelnas ir nuostoliai iš tokių sandorių bei iš užsienio valiuta išreikšto turto ir

įsipareigojimų likučių perkainojimo balanso dienai yra apskaitomi pelno (nuostolių) ataskaitoje. Tokie likučiai perkainojami pagal ataskaitinio laikotarpio pabaigos valiutų keitimo kursą.

Segmentai

Segmentų apskaita Bendrovėje kaupiama kaip sudedamoji dalis, kuri gali uždirbti pajamų, patirti sąnaudų, kurios atskira finansinė informacija rengiama valdymo tikslais.

Turto vertės sumažėjimas

Turto vertės sumažėjimas yra įvertinamas tuomet, kai įvykiai ar aplinkybės parodo, kad turto vertė gali neatsipirkti. Kai apskaitinė vertė viršija turto atsipirkimo vertę, vertės sumažėjimas apskaitomas pelno (nuostolių) ataskaitoje. Vertės sumažėjimo, apskaityto ankstesniais laikotarpiais, atstatymas apskaitomas, kai yra požymių, kad pripažintas nuostolis dėl turto vertės sumažėjimo nebeegzistuoja ar reikšmingai sumažėjo. Atstatymas yra apskaitomas pelno (nuostolių) ataskaitoje tame pačiame straipsnyje, kuriame buvo apskaitytas vertės sumažėjimo nuostolis.

Įvertinimų naudojimas rengiant finansines ataskaitas

Rengiant finansines ataskaitas pagal Verslo apskaitos standartus vadovybei reikia padaryti tam tikras prielaidas ir įvertinimus, kurie įtakoja pateiktas turto, įsipareigojimų, pajamų bei sąnaudų sumas bei neapibrėžtumų atskleidimą. Šių finansinių ataskaitų reikšmingos sritys, kuriose naudojami įvertinimai, apima nusidėvėjimą ir vertės sumažėjimo įvertinimus. Ateityje įvyksiantys įvykiai gali pakeisti prielaidas, naudotas atliekant įvertinimus. Tokių įvertinimų pasikeitimų rezultatas bus apskaitomas finansinėse ataskaitose, kai bus nustatytas.

Neapibrėžtumai

Neapibrėžti įsipareigojimai nėra pripažįstami finansinėse ataskaitose. Jie yra aprašomi finansinėse ataskaitose, išskyrus tuos atvejus, kai tikimybė, kad ekonominę naudą duodantys išteklių bus prarasti, yra labai maža.

Neapibrėžtas turtas finansinėse ataskaitose nėra pripažįstamas, tačiau jis yra aprašomas finansinėse ataskaitose tuomet, kai yra tikėtina, kad bus gautos pajamos arba ekonominė nauda.

Poataskaitiniai įvykiai

Poataskaitiniai įvykiai, kurie suteikia papildomos informacijos apie Bendrovės padėtį balanso sudarymo dieną (koreguojantys įvykiai), finansinėse ataskaitose yra atspindimi. Poataskaitiniai įvykiai, kurie nėra koreguojantys įvykiai, yra aprašomi pastabose, kai tai yra reikšminga.

3. AIŠKINAMOJO RAŠTO PASTABOS

3.1. Ilgalaikis nematerialusis turtas

1 lentelė. Ilgalaikio nematerialiojo turto pokytis

Pavadinimai	Programinė įranga	Iš viso
a) Įsigijimo savikaina		
2018 m. gruodžio 31 d.	8 369	8 369
2019 metų pokyčiai:		
- turto įsigijimas 2019 m.	1 877	1 877
- perleistas ir nurašytas turtas (-)	-	-
2019 m. gruodžio 31 d.	10 246	10 246
2020 metų pokyčiai:		
- turto įsigijimas 2020 m.	-	-
- perleistas ir nurašytas turtas (-)	-	-
2020 m. gruodžio 31 d.	10 246	10 246
b) Amortizacija		
2018 m. gruodžio 31 d.	3 632	3 632
2019 metų pokyčiai:		
- 2019 metų amortizacija	2 516	2 516
- perleisto ir nurašyto turto amortizacija (-)	-	-
2019 m. gruodžio 31 d.	6 148	6 148
2020 metų pokyčiai:		
- 2020 metų amortizacija	2 491	2 491
- perleisto ir nurašyto turto amortizacija (-)	-	-
2020 m. gruodžio 31 d.	8 639	8 639
c) Likutinė vertė (a) - (b)		
Likutinė vertė 2020 m. gruodžio 31 d.	1 607	1 607
Likutinė vertė 2019 m. gruodžio 31 d.	4 098	4 098
Likutinė vertė 2018 m. gruodžio 31 d.	4 737	4 737

2020 metais Bendrovė programinės įrangos neįsigijo.

Bendrovės ilgalaikio nematerialiojo turto amortizacija per 2020 m. sudarė 2 491 Eur (2019 m. – 2 516 Eur) ir buvo apskaityta pelno (nuostolių) ataskaitos bendrųjų ir administracinių sąnaudų straipsnyje.

3.2. Ilgalaikis materialusis turtas

2 lentelė. Ilgalaikio materialiojo turto pokytis

Pavadinimas	Pastatai ir statiniai	Mašinos ir įrenginiai	Transporto priemonės	Kita įranga, prietaisai, įrankiai ir įrenginiai	Iš viso
a) Įsigijimo savikaina					
2018 m. gruodžio 31 d.	446 369	71 017	2 381 197	59 457	2 958 040
2019 metų pokyčiai:					
- turto įsigijimas	-	580	-	4 968	5 548
- turto įsigijimas (ruošiamas naudoti)					
- perleistas ir nurašytas turtas (-)	-		(133 940)		(133 940)
2019 m. gruodžio 31 d.	446 369	71 597	2 247 257	64 425	2 829 648
2020 metų pokyčiai:					
- turto įsigijimas			1 020 970	2 079	1 023 049
- perleistas ir nurašytas turtas (-)				(1 268)	(1 268)

2020 m. gruodžio 31 d.	446 369	71 597	3 268 227	65 236	3 851 429
b) Nusidėvėjimas					
2018 m. gruodžio 31 d.	268 403	35 917	1 056 176	51 634	1 412 130
2019 metų pokyčiai:					
- finansinių metų nusidėvėjimas	6 210	8 127	167 430	3 655	185 422
- perleisto ir nurašyto turto nusidėvėjimas (-)			(133 939)		(133 939)
2019 m. gruodžio 31 d.	274 613	44 044	1 089 667	55 289	1 463 613
2020 metų pokyčiai:					
- finansinių metų nusidėvėjimas	6 210	7 587	313 288	3 720	330 805
- perleisto ir nurašyto turto nusidėvėjimas (-)				(787)	(787)
2020 m. gruodžio 31 d.	280 823	51 631	1 402 955	58 222	1 793 631
c) Likutinė vertė (a)-(b)					
Likutinė vertė 2020 m. gruodžio 31 d.	165 546	19 966	1 865 272	7 014	2 057 798
Likutinė vertė 2019 m. gruodžio 31 d.	171 757	27 553	1 157 590	9 136	1 366 036
Likutinė vertė 2018 m. gruodžio 31 d.	177 967	35 099	1 325 021	7 823	1 545 910

2020 metais Bendrovė įsigijo ilgalaikio materialaus turto už 1 023 049 Eur. Kitos įrangos straipsnyje parodytus 2 079 Eur įsigijimus sudaro 2 vnt. mobilieji telefonai, kompiuteris ir minkštas komplektas vairuotojų poilsio kambaryje. Transporto priemonės straipsnyje parodytus 1 020 970 Eur įsigijimus sudaro 3 vnt. elektra varomų autobusų. Daugiau apie šių transporto priemonių įsigijimą aprašyta 3.11. pastaboje.

2020 m. Bendrovė nurašė sugadintą nenudėvėtą ilgalaikį turta (3 vnt. mobilius telefonus), kurio likutinė vertė 481 Eur.

Bendrovės ilgalaikio materialiojo turto nusidėvėjimo sąnaudos per 2020 m. sudarė 330 805 Eur (2019 m. – 185 422 Eur), iš kurių 308 402 Eur buvo apskaityta pardavimo savikainoje, o likusi dalis veiklos sąnaudose.

Dalis Bendrovės ilgalaikio materialiojo ir nematerialiojo turto yra visiškai nusidėvėjęs, tačiau vis dar naudojamas veikloje. Žemiau lentelėje pateikiama informacija apie visiškai nudėvėtą ilgalaikį turta, kuris dar yra naudojamas Bendrovės veikloje.

3 lentelė. Naudojamas nusidėvėjęs ilgalaikis materialusis ir nematerialusis turtas

Pavadinimas	Įsigijimo savikaina 2020 12 31	Įsigijimo savikaina 2019 12 31
Programinė įranga	3 969	2 027
Pastatai ir statiniai	75 059	75 059
Transporto priemonės	617 795	598 998
Mašinos ir įrengimai	30 062	30 062
Kita įranga, prietaisai, įrankiai ir įrengimai	49 976	48 667
Iš viso	776 861	754 813

Atliekant metinę ilgalaikio materialiojo turto inventorizaciją, turto nuvertėjimo požymių nebuvo nustatyta.

3.3. Žaliavos, medžiagos ir komplektavimo detalės

4 lentelė. Žaliavų, medžiagų ir komplektavimo detalių pokytis

Atsargų grupės	2020 m. gruodžio 31 d.	2019 m. gruodžio 31 d.
Trumpalaikis turtas	239	223
Žaliavos ir atsargos	18 848	18 312
Kuras	3 043	4 166
Atsargų vertės koregavimas (-)		-
Iš viso	22 130	22 701

Žaliavų grupėje yra apskaitomos įvairios atsarginės detalės, medžiagos, padangos ir tepalai. Kadangi atsargos nėra sandėliuojamos, o perkama tiek, kiek reikalinga veiklos vykdymui, nuvertėjusių atsargų nėra. Atsargų balansinė vertė neviršija jų galimo realizavimo vertės. Įkeistų bei esančių pas trečiuosius asmenis atsargų taip pat nėra.

Per 2019 m. atsargų grupės straipsnių suma mažėjo 2,5 proc. Didžiąją dalį atsargų mažėjimo sudarė kuro pokytis.

3.4. Sumokėti avansai

5 lentelė. Sumokėtų avansų pokytis

Rodikliai	2020 m. gruodžio 31 d.	2019 m. gruodžio 31 d.
Išankstiniai apmokėjimai tiekėjams	-	638
Iš viso	-	638

Išankstinių apmokėjimų straipsnyje yra parodyti išankstiniai apmokėjimai tiekėjams už paslaugas. 2020 m. gruodžio 31 dienai išankstinių apmokėjimų tiekėjams nebuvo.

3.5. Pirkėjų skolos

6 lentelė. Pirkėjų skolų pokytis

Straipsnis	2020 m. gruodžio 31 d.	2019 m. gruodžio 31 d.
Pirkėjų skolos	17 395	45 042
Vertės sumažėjimas (-)		-
Iš viso	17 395	45 042

Bendrovės pirkėjų skolos per 2020 m. sumažėjo 61,4 proc. (27 647 Eur).

3.6. Kitos gautinos sumos

7 lentelė. Kitų gautinų sumų pokytis

Kitos gautinos sumos	2020 m. gruodžio 31 d.	2019 m. gruodžio 31 d.
Atskaitingų asmenų skola įmonei	1 840	1 980
Kitos gautinos sumos (subsidijos)	5 084	-
Iš viso	6 924	1 980

Kitos gautinos sumos lyginant abu ataskaitinius laikotarpius padidėjo 4 944 Eur. Atskaitingų asmenų skola įmonei 2020 m. gruodžio 31 d. sudarė 1 840 Eur, t. y. Bendrovės išduota keičiama

moneta darbuotojams, kurie dirba su kasos aparatais. Kitų gautinų sumų eilutę sudaro subsidijų sumos, kurios bus išmokėtos ateinančių ataskaitinių laikotarpių.

3.7. Pinigai ir pinigų ekvivalentai

8 lentelė. Pinigų ir pinigų ekvivalentų pokytis

Pinigų buvimo vieta	2020 m. gruodžio 31 d.	2019 m. gruodžio 31 d.
Pinigai banke	199 628	45 286
Pinigai kasoje	1 095	1 891
Pinigai kelyje	3	2 817
Iš viso	200 726	49 994

Pinigų ir pinigų ekvivalentų suma didėjo 3 kartais, t. y. 150 732 Eur. Pinigai banke sudaro 99,5 proc. visų Bendrovės pinigų. Pinigus kelyje sudaro pinigai, atsiskaitant banko kortele, kurie balanso sudarymo dieną nebuvo įskaityti į Bendrovės atsiskaitomąją sąskaitą banke.

3.8. Ateinančių laikotarpių sąnaudos ir sukauptos pajamos

9 lentelė. Ateinančių laikotarpių sąnaudų ir sukauptų pajamų pokytis

Rodikliai	2020 m. gruodžio 31 d.	2019 m. gruodžio 31 d.
Iš anksto apmokėtos sąnaudos	23 157	16 882
Atostoginiai už būsimus laikotarpius	1 010	1 088
Iš viso	24 167	17 970

Iš anksto apmokėtas sąnaudas sudaro draudimų, įvairių prenumeratų, kelių vinječių bei kt. paslaugų sąnaudos. Per ataskaitinį laikotarpį jos didėjo 37,2 proc., įtakos turėjo naujai įsigytų autobusų draudimų sumos bei stabdytas kelių vinječių galiojimas, šios sumos kaip ateinančių laikotarpių sąnaudos bus apskaitomos atnaujinus kelių vinjetes. Iš viso ateinančių laikotarpių sąnaudos 2020 m. didėjo 6 197 Eur.

3.9. Rezervai

Pagal Lietuvos Respublikos akcinių bendrovių įstatymą iš nepaskirstytojo pelno turi būti formuojamas privalomasis rezervas, kol jo dydis pasieks 10 proc. įstatinio kapitalo dydžio. Kadangi Bendrovė dirbo nuostolingai, privalomasis rezervas nėra suformuotas.

3.10. Nepaskirstytasis pelnas (nuostoliai)

2020 metų pradžioje ankstesniųjų metų nuostolio likutis sudarė 287 366 Eur. Bendrovė 2020 metais uždirbo pelno prieš apmokestinimą 85 063 Eur, apskaičiuotos pelno mokesčio sąnaudos sudaro 3 765 Eur, todėl grynasis 2020 metų veiklos rezultatas yra 81 298 Eur pelnas. 2020 metų pabaigoje Bendrovės bendras veiklos rezultatas yra 206 068 Eur nuostolis.

10 lentelė. Pelno (nuostolių) paskirstymo projektas

Straipsniai	Suma, Eur
Nepaskirstytas rezultatas – pelnas (nuostolis) praėjusių finansinių metų pabaigoje	(287 366)
Grynasis finansinių metų rezultatas – pelnas (nuostolis)	81 298
Paskirstytinas rezultatas – pelnas (nuostolis) finansinių metų pabaigoje	(206 068)

Akcininkų įnašai nuostoliams dengti	
Pervedimai iš rezervų	
Paskirstytinas pelnas	(206 068)
Pelno paskirstymas:	
- į privalomus rezervus	
- į kitus rezervus	
- dividendai	
- įstatinio kapitalo didinimui	
Nepaskirstytasis rezultatas – pelnas (nuostoliai) finansinių metų pabaigoje	(206 068)

3.11. Dotacijos, subsidijos

2020 metais viešosios keleivių vežimo paslaugos buvo teikiamos pagal 2017 m. rugsėjo 7 d. pasirašytą sutartį su Tauragės rajono savivaldybės administracija. Pagal šią sutartį yra mokamas atlygis už nuostolingus nustatytus vietinio susisiekimo maršrutus. 2019 m. rugsėjo 17 d. Tauragės rajono savivaldybės administracija kartu su Pagėgių savivaldybės administracija sudarė Keleivių vežimo per Pagėgių savivaldybės teritoriją paslaugų teikimo sutartį, pagal kurią viešosios paslaugos teikiamos pagal 2017 m. rugsėjo 7 d. Viešųjų paslaugų teikimo sutartį.

2020 metais lėšos kompensavimui už nuostolingus vietinio susisiekimo maršrutus sudarė 288 220 Eur (2019 m. – 80 583 Eur), šia suma buvo sumažintos pardavimo savikaina bei bendrosios ir administracinės sąnaudos.

2010 metais pasirašyta sutartis su Tauragės rajono savivaldybės administracija dėl ilgalaikio materialiojo turto, perduodamo Bendrovei, eksploatavimo. Pagal šią sutartį Bendrovė įsipareigojo eksploatuoti Tauragės autobusų stotį ir užtikrinti autobusų keleivių aptarnavimą bei reguliarių autobusų eismą. Tauragės rajono savivaldybės administracija įsipareigojo Bendrovei atlyginti už Tauragės autobusų stoties eksploataciją susidariusius nuostolius.

2020 metais gauta 131 575 Eur (2019 m. – 216 671) kompensavimui už perduoto ilgalaikio materialiojo turto eksploatavimą, šia suma buvo sumažintos pardavimo savikaina bei bendrosios ir administracinės sąnaudos.

2020 metais Tauragės rajono taryba patvirtino kompensuoti UAB Tauragės autobusų parko patirtus nuostolius dėl COVID-19 pandemijos. 2020 metais gautos lėšos sudarė 59 519 Eur, šia suma buvo sumažintos bendrosios ir administracinės sąnaudos.

2018 m. kovo 19 d. pasirašyta partnerystės sutartis tarp Tauragės rajono savivaldybės administracijos ir UAB Tauragės autobusų parko dėl projekto „Tauragės miesto viešojo susisiekimo parko transporto priemonių atnaujinimas“ pagal 2016 m. gruodžio 8 d. Lietuvos Respublikos susisiekimo ministro įsakymu Nr. 3-421(1.5E) „Dėl 2014-2020 metų Europos Sąjungos fondų investicijų veiksmų programos 4 prioriteto „Energijos efektyvumo ir atsinaujinančių išteklių energijos gamybos ir naudojimo skatinimas“ 04.5.1-TID_R-518 priemonės „Vietinio susisiekimo viešojo transporto priemonių parko atnaujinimas“ projektų finansavimo sąlygų aprašo patvirtinimo“. Tauragės rajono savivaldybės administracija 2019 metais pervedė 204 194 Eur sumą, 2020 metais – 816 776 Eur. Viso Bendrovės gautos lėšos projekto įgyvendinimui sudarė 1 020 970 Eur, už šias lėšas įsigyti 3 elektra varomi autobusai. Nustatyta, jog per 5-rių metų laikotarpį, vykdant keleivinio kelių transporto viešųjų paslaugų sutartis, susidarys papildomos sąnaudos dėl ekologiškų viešojo transporto priemonių nusidėvėjimo (amortizacijos), kurių sumos dydis per 5-rius metus bus lygus Bendrovės eksploatuojamų naujai įsigytų ekologiškų autobusų vertės dydžiui.

Pagal 21 Verslo apskaitos standarto „Dotacijos ir subsidijos“ nuostatas, bet kokia valstybės ar savivaldybės tikslinė parama, kuri metų pabaigoje dar nepanaudota, turi būti parodoma balanso straipsnyje *Dotacijos, subsidijos*. Už 1 020 970 Eur įsigyti autobusai 2020 metais buvo pradėti eksploatuoti, todėl jiems per 2020 metus priskaičiuota 146 380 Eur nusidėvėjimo sąnaudų. Nepanaudotas finansavimas 2020 12 31 balanse parodytas 874 590 Eur.

Bendrovė 2020 m. iš Užimtumo tarnybos pagal Valstybės pagalbos priemones pasinaudojo subsidijomis už 200 438 Eur, iš jų subsidijos už skelbtas prastovas – 43 277 Eur, subsidijos po prastovų ir įtrauktiems į įmonių, nukentėjusių nuo COVID-19, sąrašus – 155 685 Eur, subsidija darbo vietai – 1 476 Eur. Subsidijų likutis 5 111 Eur bus išmokėtas 2021 m. Šiomis sumomis buvo sumažintos patirtos darbo užmokesčio sąnaudos.

Bendrovė per 2020 m. iš Tauragės rajono savivaldybės gavo paramą apsaugos priemonėmis už 1 151 Eur, šia suma mažinamos sunaudotų medžiagų sąnaudos.

3.12. Skoliniai įsipareigojimai - lizingas (finansinė nuoma)

2017-2018 m. Bendrovė pasirašė finansinės nuomos (lizingo) sutartis su AB SEB banku, dėl autobusų įsigijimo finansavimo. Finansinės nuomos terminas 5 metai (iki 2023 m.), palūkanų norma 1,7 proc. 2018 m. Bendrovė pasirašė finansinės nuomos (lizingo) sutartis su AB Šiaulių banku, dėl autobusų įsigijimo finansavimo. Finansinės nuomos terminas 10 metų (iki 2028 m.), palūkanų norma 2,7 proc.

11 lentelė. Finansinės nuomos (lizingo) įmokos ateityje pagal minėtas finansinės nuomos sutartis

Rodikliai	2020 m. gruodžio 31 d.	2019 m. gruodžio 31 d.
Per vienerius metus	158 379	142 634
AB SEB bankas	69 297	60 729
AB Šiaulių bankas	89 082	81 905
Po vienerių metų	792 740	899 948
AB SEB bankas	163 644	221 507
AB Šiaulių bankas	629 096	678 441
Iš viso	951 119	1 042 582

Bendrovės įsipareigojimų pagal lizingo sutartis vykdymas yra užtikrintas nuomotojo teise į lizingo būdu įsigijamą turtą, kurio likutinė vertė 2020 m. gruodžio 31 d. sudarė 968 508 Eur. Pagal vienos iš finansinės lizingo sutarties sąlygas yra įkeistas Bendrovei nuosavybės teise priklausantis nekilnojamas turtas, kurio likutinė vertė 2020 m. gruodžio 31 d. buvo 157 209 Eur, bei žemės sklypo nuomos teisė. Bendrovės finansinės nuomos palūkanų sąnaudos 2020 metais sudarė 24 543 Eur (2019 metais – 27 049 Eur).

3.13. Skolos kredito įstaigoms

2014 m. balandžio 23 d. bendrovė sudarė finansavimo paslaugų (kreditavimo) sutartį su AB Luminor banku, kurios panaudojimo paskirtis naujų autobusų pirkimas. Pagal šią sutartį Bendrovės įsipareigojimai bankui 2020 metų pabaigoje sudarė 47 500 Eur. Galutinis grąžinimo terminas 2022 metais, palūkanų norma 3,80 proc.

12 lentelė. Finansinių įsipareigojimų įmokos pagal finansines sutartis

Rodikliai	2020 m. gruodžio 31 d.	2019 m. gruodžio 31 d.
Per vienerius metus	34 595	27 804
Po vienerių metų	12 905	42 445
Iš viso	47 500	70 249

Kredito būdu įsigytų transporto priemonių likutinė vertė 2020 m. gruodžio 31 d. buvo 2 Eur. Bendrovės įsipareigojimų pagal kredito sutartis vykdymas yra užtikrintas nuomotojo teise į kredito būdu įsigyjamą turtą. Kredito palūkanų sąnaudos 2020 metais sudarė 2 123 Eur (2019 metais - 2 986 Eur).

3.14. Kitos mokėtinos sumos ir ilgalaikiai įsipareigojimai

2020 m. liepos 29 d. Valstybinio socialinio draudimo fondo valdyba prie Socialinės apsaugos ir darbo ministerijos priėmė sprendimą dėl „UAB Tauragės autobusų parkas valstybinio socialinio draudimo įmokų įsiskolinimo sumokėjimo atidėjimo supaprastinta tvarka“. Bendrovės 29 992,79 Eur valstybinio socialinio draudimo įmokų įsiskolinimo mokėjimas atidėtas iki 2021 m. liepos 19 d. Atidėtas valstybinio socialinio draudimo įmokų įsiskolinimas turi būti sumokėtas iki 2025 m. liepos 20 d., pradėdam mokėjimą nuo 2021 m. liepos 20 d. ir mokant pagal atidėjimo grafiką kas mėnesį.

13 lentelė. Kitų mokėtinų sumų ir ilgalaikių įsipareigojimų įmokos pagal priimtą sprendimą

Rodikliai	2020 m. gruodžio 31 d.	2019 m. gruodžio 31 d.
Per vienerius metus	3 750	-
Po vienerių metų	26 243	-
Iš viso	29 993	-

Per vienerius metus mokėtina suma parodoma *Su darbo santykiais susiję įsipareigojimai* straipsnyje.

3.15. Skolos tiekėjams ir gauti avansai

14 lentelė. Skolų tiekėjams ir gautų avansų pokytis

Rodikliai	2020 m. gruodžio 31 d.	2019 m. gruodžio 31 d.
Skolos tiekėjams	26 596	74 189
Gauti avansai	2 488	66
Iš viso	29 084	74 255

Skolos tiekėjams lyginant abu ataskaitinius laikotarpius mažėjo 47 593 Eur. Gauti avansai didėjo 2 422 Eur. Viso skolos tiekėjams ir gauti avansai per 2020 m. mažėjo 45 171 Eur (60,8 proc.). Tiekėjų skoloms netaikomos palūkanos, jos paprastai padengiamos per 15-90 dienų. 2020 m. gruodžio 31 d. didžiąją Bendrovės skolų tiekėjams dalį sudarė mokėtinos sumos už degalus, atsargines detales, medžiagas.

3.16. Su darbo santykiais susiję įsipareigojimai

15 lentelė. Su darbo santykiais susijusių įsipareigojimų pokytis

Rodikliai	2020 m. gruodžio 31 d.	2019 m. gruodžio 31 d.
Mokėtini atlyginimai	24 437	33 389
Mokėtinos socialinio draudimo įmokos	16 460	13 499
Mokėtinas gyventojų pajamų mokestis	8 188	11 292
Išskaitytos sumos pagal vykdomus raštus	128	127
Atostoginių kaupiniai	56 873	51 924
Priskaitymai Sodrai nuo kaupinių	1 007	919
Iš viso	107 093	111 150

Su darbo santykiais susijusių įsipareigojimų suma lyginant 2020 m. su 2019 m. mažėjo 3,7 proc. (4 057 Eur).

3.17. Kitos mokėtinos sumos ir trumpalaikiai įsipareigojimai

16 lentelė. Kitų mokėtinų sumų ir trumpalaikių įsipareigojimų pokytis

Rodikliai	2020 m. gruodžio 31 d.	2019 m. gruodžio 31 d.
Kiti mokesčiai	1 409	1 396
Kitos mokėtinos sumos	331	285
Iš viso	1 740	1 681

2020 m. gruodžio 31 d. Bendrovės kitų mokesčių sumą sudarė mokėtinas pridėtinės vertės mokestis (760 Eur), aplinkos teršimo mokestis (599 Eur) ir nekilnojamo turto mokestis (50 Eur). Kitos mokėtinos sumos, tai mokėtinos sumos UAB Tauragės autobusų parko profesiniai sąjungai.

3.18. Sukauptos sąnaudos ir ateinančių laikotarpių pajamos

17 lentelė. Sukaupų sąnaudų ir ateinančių laikotarpių pajamų pokytis

Rodikliai	2020 m. gruodžio 31 d.	2019 m. gruodžio 31 d.
Ateinančių laikotarpių pajamos	-	227
Iš viso	-	227

Ateinančių laikotarpių pajamas sudaro gauti kiti išankstiniai apmokėjimai už mėnesinius bilietus, elektroninius bilietus.

3.19. Pardavimo pajamos

18 lentelė. Pardavimo pajamų pokytis

Eil. Nr.	Pajamos	2020 metai	2019 metai
1.	Keleivių pervežimų pajamos	528 946	937 772
2.	Užsakomųjų maršrutų pajamos	106 166	124 271
3.	Autobusų stoties veiklų pajamos	44 095	60 358
4.	Garažo paslaugų pajamos	25 574	20 557
	Iš viso pajamos	704 781	1 142 957

Per ataskaitinį laikotarpį pajamos mažėjo 438 176 Eur (38,3 proc.). Bendrovės pagrindinės veiklos (keleivių pervežimo) pajamos mažėjo 43,6 proc. (408 826 Eur). Užsakomųjų maršrutų pajamos mažėjo 14,6 proc. (18 105 Eur). Autobusų stoties veiklų pajamos mažėjo 26,9 proc. (16 263 Eur.). Garažo paslaugų pajamos didėjo 24,4 proc. (5 017 Eur).

3.20. Pardavimo savikaina

19 lentelė. Pardavimo savikainos pokytis

Eil. Nr.	Savikainos sąnaudos	2020 metai	2019 metai
1.	Darbo užmokesčio ir soc. draudimo sąnaudos	518 638	554 239
2.	Nusidėvėjimas	308 402	161 788
3.	Degalai	148 976	240 233
4.	Medžiagos, atsarginės dalys, padangos ir kt.	39 063	52 369
5.	Kitos sąnaudos	22 660	28 289
6.	Tarpininkavimo sąnaudos	8 453	14 805
7.	Autobusų stoties paslaugų sąnaudos	15 672	20 826
	Iš viso pardavimo savikainos sąnaudų	1 061 864	1 072 549
8.	Nuostolingų maršrutų kompensavimas	(193 599)	(59 096)
9.	Perduoto ilgalaikio turto eksploatavimo kompensavimas (autobusų stotis)	(8 418)	(8 161)
10.	Subsidijos mažinančios darbo užmokesčio sąnaudas	(150 240)	-
11.	Subsidijos mažinančios nusidėvėjimo sąnaudas	(146 380)	-
12.	Subsidijos apsaugos priemonėms	(1 151)	
	Iš viso pardavimo savikainos sąnaudų po gautų kompensacijų	562 076	1 005 292

Per 2020 m. Tauragės rajono savivaldybės administracijai buvo išrašyta sąskaitų už 415 312 Eur dėl nuostolingų maršrutų ir perduoto ilgalaikio materialiojo turto eksploatavimo kompensavimo (2019 m. – 293 032 Eur). Per 2020 m. Pagėgių savivaldybės administracijai buvo išrašyta sąskaitų už nuostolingų maršrutų kompensavimą 4 483 Eur (2019 m. – 4 222 Eur). Iš viso per 2020 m. išrašyta sąskaitų sąnaudų kompensavimui 419 795 Eur (2019 m. – 297 254 Eur), iš kurių 202 017 Eur suma (2019 m. – 67 257 Eur) buvo sumažinta pardavimo savikainos sąnaudų.

Per 2020 m. iš Užimtumo tarnybos Bendrovė pasinaudojo subsidijomis už 200 438 Eur, iš kurių 150 240 Eur suma buvo sumažinta pardavimo savikainos sąnaudų – darbo užmokesčio ir soc. draudimo sąnaudos.

Bendrovė per 2020 m. iš Tauragės rajono savivaldybės gavo paramą apsaugos priemonėms už 1 151 Eur, šia suma buvo mažinamos medžiagų sąnaudos.

Bendrovės pardavimo savikaina atėmus sąnaudų kompensavimo ir subsidijų sumas lyginant 2020 m. su 2019 m. mažėjo 44,1 proc. Darbo užmokesčio ir socialinio draudimo sąnaudos sudaro 48,8 proc. visų pardavimo savikainos sąnaudų. Dėl naujai įsigytų autobusų nusidėvėjimo sąnaudos didėjo 90,6 proc., 47,5 proc. šių sąnaudų per 2020 metus buvo sumažintos dėl pasirašytos projekto įgyvendinimo kompensavimo tvarkos.

3.21. Bendrosios ir administracinės sąnaudos

20 lentelė. Bendrųjų ir administracinių sąnaudų pokytis

Eil. Nr.	Bendrosios ir administracinės sąnaudos	2020 metai	2019 metai
1.	Administracijos darbo užmokesčio ir soc. draudimo sąnaudos	216 227	216 187
2.	Atostoginių kaupiniai su mokesčiais	5 037	4 403
3.	Ilgalaikio mat. turto nusidėvėjimo sąnaudos	24 859	26 150
4.	Žemės nuomos mokesčio sąnaudos	1 448	1 798
5.	Draudimo sąnaudos	34 838	38 920
6.	Kitos bendrosios ir administracinės sąnaudos	76 842	97 666
7.	Veiklos mokesčių sąnaudos	1 664	2 198
	Iš viso bendrųjų ir administracinių sąnaudų	360 915	387 322
8.	Nuostolingų maršrutų kompensavimas	(94 621)	(21 487)
9.	Perduoto ilgalaikio turto eksploatavimo kompensavimas	(123 158)	(208 510)
10.	Nuostolio dėl COVID-19 pandemijos kompensavimas	(59 519)	-
11.	Subsidijos mažinančios darbo užmokesčio sąnaudas	(50 198)	-
	Iš viso bendrųjų ir administracinių sąnaudų po gautų kompensacijų	33 419	157 325

Iš bendros 479 314 Eur gautų kompensacijų sumos 277 298 Eur suma (2019 m. – 229 997 Eur) buvo sumažintos bendrosios ir administracinės sąnaudos.

Per 2020 m. iš Užimtumo tarnybos Bendrovė pasinaudojo subsidijomis už 200 438 Eur, iš kurių 50 198 Eur suma buvo sumažintos bendrosios ir administracinės sąnaudos – darbo užmokesčio ir soc. draudimo sąnaudos.

Bendrovės bendrosios ir administracinės sąnaudos atėmus sąnaudų kompensavimo ir subsidijų sumas lyginant 2020 m. su 2019 m. mažėjo 78,8 proc. Darbo užmokesčio ir socialinio draudimo sąnaudos sudaro 59,9 proc., o kitos bendrosios ir administracinės sąnaudos – 21,3 proc. visų bendrųjų ir administracinių sąnaudų.

3.22. Kitos veiklos rezultatai

21 lentelė. Kitos veiklos rezultatų pokytis

Rodikliai	2020 metai	2019 metai
Ilgalaikio materialiojo turto pardavimo pelnas (nuostolis)	-	9 887
Kitos pajamos (metalo laužo pardavimas)	1	354
Kitos veiklos rezultatas	1	10 241

Kitos veiklos rezultatai 2020 m. sudarė pavojingų ir nepavojingų atliekų (švino akumuliatorių) pardavimas.

3.23. Palūkanų ir kitos panašios pajamos

22 lentelė. Palūkanų ir kitų panašių pajamų pokytis

Rodikliai	2020 metai	2019 metai
Baudų, delspinigių pajamos	2 448	-
Finansinių pajamų iš viso	2 448	-

Baudų, delspinigių pajamas sudarė tiekėjo sutartinių įsipareigojimų pagal terminą neįvykdymas. Ši suma pelno mokesčio tikslais skaičiuojama kaip *Neapmokestinamos pajamos*.

3.24. Palūkanų ir kitos panašios sąnaudos

23 lentelė. Palūkanų ir kitų panašių pajamų/sąnaudų pokytis

Rodikliai	2020 metai	2019 metai
Palūkanų už lizingą ir paskolą sąnaudos	26 666	30 035
Baudos, delspinigiai	5	47
Neigiama valiutos kurso pasikeitimo įtaka	-	7
Finansinių sąnaudų iš viso	26 671	30 089

Palūkanų sąnaudos per 2020 m. mažėjo 11,2 proc.

3.25. Pelno mokestis

24 lentelė. Pelno mokesčio apskaičiavimas

Apmokestinamasis pelnas	2020 metai	2019 metai
Metų rezultatas prieš apmokestinimą	85 063	(39 508)
Neleidžiamos sąnaudos (pagal LR pelno mokesčio įstatymą)	1 046	1 260
Neapmokestinamos pajamos	(2 448)	
Kiti skirtumai finansinėje apskaitoje pagal pelno mokesčio įstatymo nuostatas		
Mokestinio laikotarpio veikos pelno dalis po atskaitymų paramai	83 661	
Iš veiklos pelno atskaityta veiklos nuostolių suma	(58 563)	
Apmokestinamasis metų rezultatas	25 098	(38 248)
Pelno mokesčio sąnaudos, taikant 15 proc. tarifą	3 765	-

Kadangi Bendrovė praėjusiais ataskaitiniais laikotarpiais buvo patyrusi veiklos nuostolį, todėl 2020 m. skaičiuojant apmokestinamąjį pelną, iš veiklos pelno atskaityta veiklos nuostolių suma sudarė 58 563 Eur, t. y. ne daugiau nei 70 proc. apmokestinamojo pelno dydžio.

Kadangi nuolatiniai skirtumai tarp finansinio ir apmokestinamojo pelno yra nereikšmingi, Bendrovė atidėtojo pelno mokesčio neskaičiuoja.

3.26. Susijusių šalių sandoriai

Šalys yra laikomos susijusiomis, kai viena šalis turi galimybę kontroliuoti kitą atskirai arba kartu su kita šalimi, arba gali daryti reikšmingą įtaką kitai šaliai priimant finansinius ir veiklos sprendimus. Su Bendrove susijusiais asmenimis laikomas Bendrovės akcininkas – Tauragės rajono savivaldybės administracija bei Bendrovės vadovai.

Su Tauragės rajono savivaldybės administracija 2020 m. ir 2019 m. buvo vykdomas paslaugų teikimas:

1. Užsakomųjų maršrutų apyvarta per 2020 m. sudarė 50 018 Eur (2019 m. – 19 300 Eur);
2. Nemokamo keleivių vežimo viešuoju transportu švenčių ir kitomis dienomis pagal Tauragės rajono savivaldybės tarybos 2019 m. rugsėjo 18 d. sprendimą Nr. 1-310 ir 2019 m. spalio 23 d. sprendimą Nr. 1-332 per 2020 m. sudarė 1 613 Eur (2019 m. – 3 363 Eur);
3. Keleivinio transporto vietinio susisiekimo maršrutų vežėjo transporto lengvatų negautų pajamų atlyginimas bei keleivių be lengvatų negautų pajamų atlyginimas pagal Tauragės rajono savivaldybės tarybos 2020 m. liepos 29 d. sprendimą Nr. 1-231 per 2020 m. sudarė 185 125 Eur (2019 m. – 266 314 Eur);
4. Keleivių vežimo vietinio (miesto ir priemiestinio) reguliaraus susisiekimo autobusais maršrutų nuostolių kompensavimas – 283 110 Eur (2019 m. – 76 361 Eur);
5. Perduoto ilgalaikio materialiojo turto (autobusų stoties) eksploatavimo kompensavimas – 131 575 Eur (2019 m. – 216 671 Eur);
6. Patirtų nuostolių dėl COVID-19 pandemijos kompensavimas – 59 519 Eur;
7. Įgyvendinant projektą „Vietinio susisiekimo viešojo transporto priemonių parko atnaujinimas“ – 146 380 Eur.

Vadovybės darbo užmokestis ir kitos išmokos

2020 m. Bendrovės vadovybei nebuvo suteikta jokių paskolų, garantijų, nebuvo jokių kitų išmokėtų ar priskaičiuotų sumų ar turto perleidimo. Bendrovės vadovybę 2020 metų pabaigoje sudarė – 2 darbuotojai: direktorius ir vyriausioji buhalterė. Žemiau pateikiama informacija apie Bendrovės vadovų darbo užmokestį.

25 lentelė. Sandoriai su Bendrovės vadovais

Rodikliai	Finansiniai metai	Praėję finansiniai metai	Likutis finansinių metų pabaigoje
A. Per metus priskaičiuotos sumos, susijusios su darbo santykiais:	72 201	70 724	
1) pagrindinis darbo užmokestis	72 201	70 724	
2) išeitinės kompensacijos			
3) kompensacijos už nepanaudotas atostogas			
4) premijos			
5) kitos priskaičiuotos sumos, susijusios su darbo santykiais			
Vidutinis vadovų skaičius per metus	2	2	X

Bendrovės valdybos nariams jokių išmokėtų ar priskaičiuotų sumų 2020 metais ir 2019 metais nebuvo.

3.27. Autobusų stoties, kaip atskiro segmento, komercinės veiklos finansinė informacija

Atsižvelgiant į Lietuvos Respublikos kelių transporto kodekso (toliau – Kodeksas) 2019 m. rugsėjo 26 d. pakeitimo įstatymą Nr. XIII-2444, kuriuo pakeistas Kodekso 11 straipsnis, nuo 2020 m. sausio 1 d. Bendrovė, kaip Autobusų stoties valdytoja, privalo užtikrinti, kad autobusų stoties valdytojo

funkcijas atliekančio padalinio apskaita būtų atskirta nuo padalinių, kurie vykdo Kodekso 8 straipsnio 1 dalyje nurodytą keleivių vežimo kelių transporto priemonėmis už atlygį veiklą, apskaitos, ir teikti komercinės veiklos finansinę informaciją finansinių ataskaitų rinkiniuose pagal 34-ąjį verslo apskaitos standartą „Segmentų atskleidimas finansinėse ataskaitose“, kad būtų užtikrinama galimybė palyginti įmonės finansinių ataskaitų duomenis.

26 lentelė. Autobusų stoties, kaip atskiro segmento, balanso duomenys

Rodikliai	2020 metai	2019 metai
Ilgalaikis turtas	4 246	4 821
Nematerialusis turtas	1 249	2 275
Programinė įranga	1 249	2 275
Materialusis turtas	2 997	2 546
Mašinos ir įranga	935	1 007
Kiti įrenginiai, prietaisai ir įrankiai	2 062	1 539
Trumpalaikis turtas	135	250
Žaliavos, medžiagos ir komplektavimo detalės	135	250
Per vienerius metus gautinos sumos	3 323	14 521
Pirkėjų skolos	2 923	14 121
Kitos gautinos sumos	400	400
Pinigai ir jų ekvivalentai	240	383
Ateinančių laikotarpių sąnaudos	627	652
Turtas iš viso	8 572	20 627
Nuosavas kapitalas	0	0
Nepaskirstytasis pelnas (nuostoliai)	0	0
Po vienerių metų mokėtinos sumos	0	0
Per vienerius metus mokėtinos sumos	8 572	20 627
Skolos tiekėjams	1 963	9 964
Su darbo santykiais susiję įsipareigojimai	6 609	10 663
Kitos mokėtinos sumos ir trumpalaikiai įsipareigojimai		
Nuosavo kapitalo ir įsipareigojimų iš viso	8 572	20 627

27 lentelė. Autobusų stoties, kaip atskiro segmento, finansiniai duomenys

Rodikliai	2020 metai	2019 metai
Autobusų stoties veiklų pajamos	44 095	60 358
Iš viso pajamų	44 095	60 358
Pardavimo savikainos sąnaudos	88 864	112 018
Darbo užmokesčio ir soc. draudimo sąnaudos	64 739	76 387
AS veiklų sąnaudos	24 125	35 631
Bendrosios ir administracinės sąnaudos	131 188	165 011
Darbo užmokesčio ir soc. draudimo sąnaudos	96 681	112 138
Nusidėvėjimo sąnaudos	3 294	4 386
Komunalinės sąnaudos	6 610	6 492
Kt. bendrosios ir administracinės sąnaudos	24 603	41 995
Iš viso sąnaudų	220 052	277 029
Pelnas (nuostolis)	-175 957	-216 671
Subsidijos mažinančios darbo užmokesčio sąnaudas	44 381	0

Autobusų stoties eksploatavimo kompensavimas	131 576	216 671
Pelnas (nuostolis) po gautų kompensacijų	0	0

Dėl 2020 metais COVID-19 pandemijos 26,9 proc. mažėjo autobusų stoties vykdomų veiklų pajamos, sąnaudos mažėjo 20,6 proc.

3.28. Užbalansiniai įsipareigojimai ir neapibrėžtumai

UAB Tauragės autobusų parkas gautų kreditų ir lizingų užtikrinimui bankų naudai yra įkeitusi kilnojamą turtą – įsigytas transporto priemonės, kurių likutinė vertė 2020 m. gruodžio 31 d. – 968 510 Eur.

Suteiktų garantijų nėra

3.29. Galimi būsimų laikotarpių įsipareigojimai ir pasižadėjimai, poataskaitiniai įvykiai

Garantijų ir laidavimų, išskyrus bankams pagal kredito sutartis Bendrovė niekam nėra suteikusi.

2021 m. kovo 19 d. pasirašyta Naujų žemagrindžių autobusų pirkimo sutartis, pagal kurią Bendrovė įsigis 2 naujus elektra varomus autobusus, kurių bendra vertė 699 380,00 Eur. Įsigytas ilgalaikis turtas bus apskaitomas pagal 2018 m. kovo 19 d. pasirašytą partnerystės sutartį dėl projekto „Tauragės miesto viešojo susisiekimo parko transporto priemonių atnaujinimas“ pagal 2016 m. gruodžio 8 d. Lietuvos Respublikos susisiekimo ministro įsakymu Nr. 3-421(1.5E) „Dėl 2014-2020 metų Europos Sąjungos fondų investicijų veiksmų programos 4 prioriteto „Energijos efektyvumo ir atsinaujinančių išteklių energijos gamybos ir naudojimo skatinimas“ 04.5.1-TID_R-518 priemonės „Vietinio susisiekimo viešojo transporto priemonių parko atnaujinimas“ projektų finansavimo sąlygų aprašo patvirtinimo“.

Tikimybė, kad su COVID-19 susiję neapibrėžtumai bei daliniai veiklos apribojimai gali paveikti Bendrovės galimybes tęsti veiklą, yra nedideli.

Daugiau nuo 2020 m. gruodžio 31 d. iki finansinių ataskaitų sudarymo datos reikšmingų įvykių, galinčių įtakoti 2020 m. gruodžio 31 d. finansines ataskaitas, nebuvo.

Direktorius

Rimantas Martinavičius

Vyriausioji buhalterė

Birutė Sinkevičiūtė